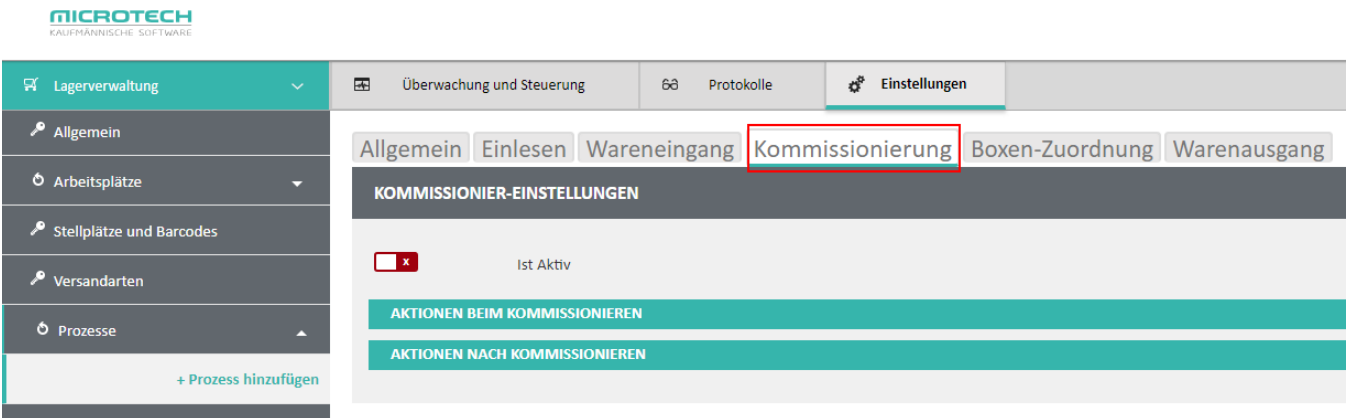


Prozesse - Kommissionierung

Unterstützung verschiedener Kommissionierstrategien:


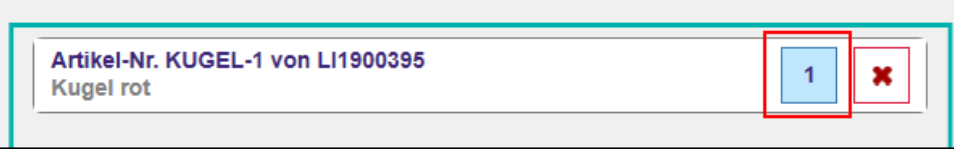
- 1-Artikel-Kommissionierung
- Einzel- und Sammelkommissionierung (1- und 2- stufig)
- Dynamische Kommissionierung
- Dynamische Kommissionierung mit [Boxen-Zuordnung](#)
- [Boxen-Kommissionierung](#)
- Rollende Kommissionierung (mit [MDE-Geräten](#))

Hier läuft der Prozess in die Kommissionierung, zum vorbereitenden Ausbuchen von Lagerbeständen in der Warenwirtschaft.



- Kennzeichen: "Ist Aktiv"; dadurch kann die Kommissionierung für diesen Prozess aktiv geschaltet werden.

Aktionen beim Kommissionieren

Bezeichnung	Hinterlegung / Auswahlmöglichkeit
Filter für Positionen	Einen Anzeigefilter kann hier hinterlegt werden.
Feld Warenwirtschaft im Artikelstamm für die Anzeige eines Bildes	<p>Hier kann ein Datenbank-Feld aus der Datenbank-Tabelle: "Artikel" aus dem Bereich der Bilder hinterlegt werden.</p> <div> Beachten Sie: Wenn das Bild seitens der Warenwirtschaft auf einen Netzwerkpfad als Verknüpfung verweist, dann benötigt der Middleware-Di unter Windows die dazu passende Berechtigung.</div>
Mengen-Änderung (Fixe Menge eintragen)	<p>Dadurch besteht in der Lagerverwaltung (LagerUI) - mit Middleware die zusätzliche Möglichkeit, über die Schaltfläche:</p> <div></div> <p>eine Mengeneingabe zu tätigen.</p>

Mengen-Änderung (Menge addieren)	Dadurch steht in der Lagerverwaltung (LagerUI) - mit Middleware eine zusätzliche Schaltfläche bereit.												
	<div><div>Artikel-Nr. KUGEL-1 von LI1900395 Kugel rot</div><div><div>+</div><div>1</div><div>✕</div></div></div> <p>Mit dieser ist es möglich, eine Mengeneingabe einzugeben, welche auf die aktuelle Menge addiert wird.</p>												
Bei Drag&Drop von Artikel gesamte Menge übernehmen	Wenn ein Artikel per Drag&Drop (Maus und Touch) übernommen wird, wird die gesamte Menge dieses Artikels übernommen.												
Mit Boxen-Zuordnung	Wenn aktiv, dann ist dies vorbereitend für die Boxen-Zuordnung												
Mit Stellplatzabfrage													
Mit Abfrage von Detail-Informationen wie Verfallsdatum, Charge, Seriennummer	Wenn ein Artikel mit Seriennummer, Charge oder Charge mit Verfallsdatum eingelesen wird, dann erscheinen entsprechende Abfragen.												
	<table><tr><th>Kennzeichnung</th><th>Bedeutung</th><th>Abfrage</th></tr><tr><td><div>Artikel-Nr. SERIENNR1 Se-Nr Artikel (#N)</div><div>SN MHD C SP 10 Stk</div></td><td>Seriennummer</td><td><div>Seriennummer</div><div>1 of 1</div><div>Bitte scannen oder erfassen Sie die Seriennummr</div><div>Bitte scannen oder erfassen Sie die Seriennu</div><div>Ok Abrechnen</div></td></tr><tr><td><div>Artikel-Nr. CHARGE1 Chargeartikel #1</div><div>SN MHD C SP 10 Stk</div></td><td>Charge</td><td><div>Charge</div><div>1 of 1</div><div>Bitte scannen oder erfassen Sie die Chargennum</div><div>Bitte scannen oder erfassen Sie die Chargenn</div><div>Ok Abrechnen</div></td></tr><tr><td><div>Artikel-Nr. CHARGE-DATUM1 Artikel mit Verfallsdatum #1</div><div>SN MHD C SP 10 Stk</div></td><td>Charge mit Verfallsdatum</td><td><div>Verfallsdatum</div><div>1 of 1</div><div>Bitte scannen oder erfassen Sie das Verfallsdatum</div><div>Bitte scannen oder erfassen Sie das Verfallsda</div><div>Ok Abrechnen</div></td></tr></table>	Kennzeichnung	Bedeutung	Abfrage	<div>Artikel-Nr. SERIENNR1 Se-Nr Artikel (#N)</div> <div>SN MHD C SP 10 Stk</div>	Seriennummer	<div>Seriennummer</div> <div>1 of 1</div> <div>Bitte scannen oder erfassen Sie die Seriennummr</div> <div>Bitte scannen oder erfassen Sie die Seriennu</div> <div>Ok Abrechnen</div>	<div>Artikel-Nr. CHARGE1 Chargeartikel #1</div> <div>SN MHD C SP 10 Stk</div>	Charge	<div>Charge</div> <div>1 of 1</div> <div>Bitte scannen oder erfassen Sie die Chargennum</div> <div>Bitte scannen oder erfassen Sie die Chargenn</div> <div>Ok Abrechnen</div>	<div>Artikel-Nr. CHARGE-DATUM1 Artikel mit Verfallsdatum #1</div> <div>SN MHD C SP 10 Stk</div>	Charge mit Verfallsdatum	<div>Verfallsdatum</div> <div>1 of 1</div> <div>Bitte scannen oder erfassen Sie das Verfallsdatum</div> <div>Bitte scannen oder erfassen Sie das Verfallsda</div> <div>Ok Abrechnen</div>
Kennzeichnung	Bedeutung	Abfrage											
<div>Artikel-Nr. SERIENNR1 Se-Nr Artikel (#N)</div> <div>SN MHD C SP 10 Stk</div>	Seriennummer	<div>Seriennummer</div> <div>1 of 1</div> <div>Bitte scannen oder erfassen Sie die Seriennummr</div> <div>Bitte scannen oder erfassen Sie die Seriennu</div> <div>Ok Abrechnen</div>											
<div>Artikel-Nr. CHARGE1 Chargeartikel #1</div> <div>SN MHD C SP 10 Stk</div>	Charge	<div>Charge</div> <div>1 of 1</div> <div>Bitte scannen oder erfassen Sie die Chargennum</div> <div>Bitte scannen oder erfassen Sie die Chargenn</div> <div>Ok Abrechnen</div>											
<div>Artikel-Nr. CHARGE-DATUM1 Artikel mit Verfallsdatum #1</div> <div>SN MHD C SP 10 Stk</div>	Charge mit Verfallsdatum	<div>Verfallsdatum</div> <div>1 of 1</div> <div>Bitte scannen oder erfassen Sie das Verfallsdatum</div> <div>Bitte scannen oder erfassen Sie das Verfallsda</div> <div>Ok Abrechnen</div>											

Aktionen nach Kommissionieren

- Kennzeichen: "Buchen"
- Kennzeichen: "Wandeln"
 - Kennzeichen: "Teillieferung erlaubt"
 - Kennzeichen: "Überlieferung erlaubt"

Aktionen vor dem Wandel

- Kennzeichen: "Buchen des Ursprungsbeleges"

Einstellungen für das Wandeln

- Zielvorgangsart

Aktionen nach dem Wandeln

- Kennzeichen: "Buchen des Zielbeleges"
- Kennzeichen: "Verschieben des Zielbeleges ins Archiv"
- Kennzeichen: "Drucke Zielbeleg"

- Kennzeichen: "Verschieben ins Archiv"
- Kennzeichen: "Drucke Beleg"