

# Bankverbindung im Schweizer Mandanten / Liechtensteiner Mandanten

Bei der Verwendung einer Bankverbindung für die Schweiz erhalten Sie zusätzliche Felder, um die sogenannte QR-Rechnung nutzen zu können.

Die QR-Rechnung ist in der Schweiz mit dem 30. Juni 2020 für die Rechnungsstellung zu verwenden. Dies gilt auch für Unternehmen in Liechtenstein.

## Besondere Felder für die Schweiz und Liechtenstein

### Kundenidentifikation (ehemals: ESR-Teilnehmer)

Das Feld befindet sich unter DATEI – INFORMATIONEN – "Aktuelle Firma / Filiale / Mandant" – "Mandant bearbeiten" - Register BANKVERBINDUNGEN – im "Bankverbindungen-Datensatz".

The screenshot shows the 'Bankverbindungen-Datensatz ändern' window. The 'Bank & Kontonummer' section is expanded, showing the following fields:

- IBAN: CH11 0070 0111 1111 1111 1
- Bankleitzahl: 00700 (ZKB in Zürich)
- Kontonummer: 111111111111
- ☐ Online Banking für Konto aktivieren
- Kundenidentifikation: 999999** (highlighted with a red rectangle)
- QR-IBAN: CH33 3070 0111 1111 1111 1

The 'Zusatzinformationen' section is also visible at the bottom.

#### Info:

1. Für die QR-Rechnung existiert keine ESR-Teilnehmernummer mehr. Die ESR-Teilnehmernummer wird bei der QR-Rechnung durch eine QR-IBAN ersetzt. Auf das Feld "QR-IBAN" werden wir in dieser Beschreibung ebenfalls eingehen.
2. Die ESR-ID, welche auf dem orangenen Einzahlungsschein verwendet wurde, existiert auf der QR-Rechnung immer noch, wird jedoch neu als "Kundenidentifikationsnummer" bezeichnet und ist ein Bestandteil der QR-Referenz.

**Beachten Sie:**

Als Anwender haben Sie in büro+ die "ESR-ID" bisher im Feld "ESR-Teilnehmer" hinterlegt. Dieses Feld haben wir nun umbenannt in "Kundenidentifikation".





## QR-IBAN

Das Feld befindet sich unter DATEI – INFORMATIONEN – "Aktuelle Firma / Filiale / Mandant" – "Mandant bearbeiten" - Register BANKVERBINDUNGEN – im "Bankverbindungen-Datensatz".

Die QR-IBAN erhalten Sie zusätzlich zu Ihrer IBAN von Ihrer Bank.

**Beachten Sie:**

Der zugelassene Feldinhalt teilt sich in Großbuchstaben, Zahlen und Leerzeichen auf.

Bankverbindung		FiBu	SEPA-Optionen	Gesperrt / Info
<b>Bank &amp; Kontonummer</b>				
IBAN	CH11 0070 0111 1111 1111 1  			
Bankleitzahl	00700	ZKB in Zürich  		
Kontonummer	11111111111			
	<input type="checkbox"/> Online Banking für Konto aktivieren			
Kundenidentifikation	999999			
QR-IBAN	CH33 3070 0111 1111 1111 1			

**Achtung:**

Die QR-IBAN kann nur für Zahlungseingänge (Rechnungsausgang) verwendet werden! Zahlungen zulasten einer QR-IBAN sind somit nicht vorgesehen.





## Biller-ID

Unter DATEI – INFORMATIONEN – "Aktuelle Firma / Filiale / Mandant" – "Mandant bearbeiten" - Register BANKVERBINDUNGEN – im "Bankverbindungen-Datensatz" befindet sich das Feld: **Biller-ID**.

Das Feld: "**Biller-ID**" kann über die **QR-Rechnung** mit ausgegeben werden, um am **Zahlverfahren "eBill"** (E-Rechnung) teilzunehmen..

**Beachten Sie:**

- Als Biller-ID dürfen nur Zahlen bis maximal 17 Stellen eingegeben werden
- Das Feld „**Biller-ID**“ wird immer dann eingeblendet, **wenn** im Feld „IBAN“ eine **IBAN für die Schweiz** eingetragen wird
- Die Biller-ID kann über nachfolgende Variable in Tabellenansichten und im Drucklayout genutzt werden: **AktVog.ZahlHBkBillerID**

Bankverbindung		FiBu / Optionen	SEPA-Optionen	Gesperrt / Info
<b>Bank &amp; Kontonummer</b>				
IBAN	CH11 0070 0111 1111 1111 1			 
Bankleitzahl	00700	ZKB in Zürich	  ...	
Kontonummer	111111111111			
	<input type="checkbox"/> Online Banking für Konto aktivieren			
Kundenidentifikation	999999			
QR-IBAN	CH33 3070 0111 1111 1111 1			
<b>Biller-ID</b>	<b>12345678901234567</b>			

Hintergrund der Biller-ID:














In der Schweiz soll mit dieser das digitale Bezahlen von Endkunden-Rechnungen in Zukunft erleichtert werden.


## QR-IID

Unter DATEI - INFORMATIONEN - GLOBALE DATEN > BANKEN im Banken Datensatz auf dem Register "Info" unter der Überschrift "Schweizer Banknummer" das Eingabefeld QR-IID.

Banken-Datensatz ändern

Datei **Erfassung** Hilfe

Speichern & schließen  Einfügen Inhalte einfügen

Aktionen Zwischenablage Text

Bankleitzahl  Laufende Nummer

BIC (SWIFT Code)  (Internationale Bankleitzahl)

Kurzbezeichnung

Adresse **Info**


**Bankenkennung**

Bankenkennung (OrgId)

**Schweizer Bankennummer**

Schweizer PTTNr.  **QR-IID**

**Information**





**Info:**

Die QR-IID ist eine Abwandlung der Instituts-Identifikation (IID). QR-IIDs bestehen exklusiv aus Nummern von 30000 bis 31999.