

Shopware 6 - Artikel-Varianten und deren Lagerbestände

Die Übertragung von Varianten erfolgt bei Shopware 6 **ausschließlich** über die **manuelle Varianten-Verwaltung**, d. h. die Eigenschaften und Einstell-Optionen werden pro Variante bestimmt.

Bildhinweis einblenden

Bei der Neuerfassung eines Plattform-Artikels, ist das Kennzeichen für die manuelle Varianten-Verwaltung automatisch aktiv, sofern es sich um einen Artikel mit Varianten handelt.

Shopware-Shop-Artikel-Datensatz neu erfassen

Datei **Erfassung** Hilfe

Speichern & schließen Quick (Neu) Verwerfen Gestalten Vorschau aktualisieren Einfügen Ausschneiden Kopieren Löschen Text

ID (Plattform-Artikel)

Artikelnummer PREMIUM SHIRT

Suchbegriff

Kurzbezeichnung ☐ Aktiv

Einstell-Optionen Kategorien / Eigenschaften Beschreibung Bilder-Vorschau Memo Selektionen Gesperrt Info

Einstell-Optionen

Einstell-Option	Wert	Memo	Info

Varianten-Optionen ☒ Manuelle Varianten-Verwaltung **Bei Neuerfassung ist Kennzeichen fest aktiv**

Plattform

Referenz

Weitere Informationen zur [Manuelle Varianten-Verwaltung](#) (Es gelten jeweils die in den Varianten-Plattformartikel enthaltenen Daten).

Es ist auch möglich nur ausgewählte Varianten zur Plattform zu laden. Bevor Sie Artikel-Varianten zur Plattform hochladen, sollten Sie in der Einstell-Optionen-Gruppe "**Lieferbarkeit**" für den "**Lagerbestand**" die Aktualisierung auf: "**Über Aktualisierungslauf**" stellen.

Auf dieser Hilfe-Seite möchten wir Ihnen das Vorgehen in einer Schritt-für-Schritt-Anleitung vorstellen.

Inhalt

- [Varianten in den Artikel-Stammdaten anlegen](#)
 - Erfassen des Varianten-Artikels in den Stammdaten
- [Varianten in den Plattformartikel-Stammdaten](#)
 - Konfiguration im Vorfeld: Aktualisierungslauf für Lagerbestand auf Register "Eigenschaften" aktivieren
 - Konfiguration des Eigenschaftsdatensatz: "Lieferbarkeit"
 - Beispiel: Artikel mit Varianten verwalten
 - Plattform-Artikel mit Varianten anlegen
 - Auswahl des Aktiv-Kennzeichens für ALLE Varianten
 - Ansicht auf dem Register der PLATTFORM-ARTIKEL optimieren
 - Aktualisierungslauf durchführen
 - Artikel und Varianten an die Plattform übertragen

- Darstellung in Shopware
 - Ansicht im Admin-Bereich Ihres Shops ("Backend")
 - Kontrollieren des Lagerbestands im Admin-Bereich Ihres Shops ("Backend")
 - Kundenansicht im Shop und Auswahl der Varianten
- Weiterführende Informationen zu Artikel-Varianten in microtech büro+

Varianten in den Artikel-Stammdaten anlegen

Erfassen des Varianten-Artikels in den Stammdaten

Im Bereich: **VERKAUF - STAMMDATEN - Register: ARTIKEL** wird ein neuer Artikel angelegt. Auf dem Register: **STEUER / EINHEIT / KENNZEICHEN** ist die Option: **"Artikel mit Varianten"** zu aktivieren. Sollte das Kennzeichen nicht angezeigt werden, überprüfen Sie zunächst, ob die Ausprägungen im DB-Manager aktiviert wurden. Erstellen Sie im nächsten Schritt die einzelnen Varianten des Artikels:

1. Aktivierung der Varianten - Ausprägungen
2. Anlage eines Artikels mit unterschiedlichen Ausführungen (Varianten)

Varianten in den Plattformartikel-Stammdaten

Konfiguration im Vorfeld: Aktualisierungslauf für Lagerbestand auf Register "Eigenschaften" aktivieren

Wechseln Sie in den Bereich: **E-COMMERCE - SHOPWARE-SHOP - Register: EIGENSCHAFTEN**. Suchen Sie in der Tabelle den Eintrag: **"Lieferbarkeit"**. Beachten Sie, dass sich die Nummern der Eigenschaften von Shop zu Shop-Einrichtung unterscheiden.

The screenshot shows the 'Eigenschaften (Shopware-Shop) - (MEINSHOP) Meine Firma - microtech büro+' window. The 'Eigenschaften' tab is selected. The table lists properties with the following data:

Nummer	Art	Bezeichnung	Vorgabe-Wert	Suchbegriff	Memo	Info
213	🔑	Beschreibung (Hrvatski)				
214	🔑	Beschreibung (български език)				
215	🔑	Beschreibung (Slovenščina)				
216	🔑	Beschreibung (Nederlands)				
217	🔑	Beschreibung (Español)				
218	🔑	Beschreibung (Magyar)				
219	🔑	Preise				
220	🔑	Steuersatz	Reduced rate 2 [9bac0851234849...			
221	🔑	Lieferbarkeit		Lieferbarkeit		
222	🔑	Lagerbestand	(Über Formel)			
223	🔑	Abverkauf				
224	🔑	Lieferzeit	1-2 Wochen [56458ae6a16648a1b...			
225	🔑	Staffelung				
226	🔑	Maximalabnahme				
227	🔑	Mindestabnahme	2			

Konfiguration des Eigenschaftsdatensatz: "Lieferbarkeit"

- Öffnen Sie die **Eigenschaft: "Lagerbestand"**
- Wählen Sie als **"Vorgabe für Varianten (bei Neuanlage der Eigenschaft)": "Über Aktualisierungslauf"**
- Speichern und schließen Sie im Anschluss Ihre Eingabe für die einzelnen Fenster



Tipp:

Es sind auch mehrdimensionale Variantenübertragung möglich:

- Bei Kleidung z. B.: **Farbe und Größe**
 - **Beispiel:**
 - T-Shirts in den **Farben: Rot, Schwarz und Weiß** und in den **Größen: Large (52-54), Medium (48-50) und Small (44-46)**
 - Darstellung im Frontend von Shopware 6:

VAR2

0,00 €*
Preise inkl. MwSt. zzgl. Versandkosten

● Nicht mehr verfügbar

Farbe

Rot

Schwarz

Weiß

Größe

Large (52-54)

Medium (48-50)

Small (44-46)

Produktnummer: VAR2.RO.M

- Bei einem Getränk wie der Cola könnten neben den Geschmacksrichtungen auch Varianten mit verschiedenen Dosengrößen gepflegt werden (z. B.: **LIGHT** und **0,5 Liter Dose**)



Bitte beachten Sie:

Bei der Verwendung von (mehrdimensionalen) Varianten muss das Feld der Kurzbezeichnung der Ausprägungen und Varianten ausgefüllt sein:

Warenwirtschaft: Parameter bearbeiten...

Start Hilfe

Schließen Speichern & schließen Speichern Zurücksetzen System Neu Ändern Löschen Weitere Nach oben Nach unten

Aktionen Parameter Einstellungen Bearbeiten: Artikelausprägungen

Artikel: Ausprägungen und Varianten editieren

Artikel

Ausprägungen und Varianten

Artikelausprägungs-Datensatz ändern

Erfassung Hilfe

Speichern & schließen Quick Verwerfen Neu Ändern Löschen Weitere Einfügen Zwischen

Aktionen Ausprägung

Nummer 2

Bezeichnung Größen (S-XXL)

Kurzbezeichnung Größe (für die Anzeige bei Variantenerfassung)

Vorgaben Info

Nr.	Bezeichnung
S	Small (44-46)
M	Medium (48-50)
L	Large (52-54)
XL	Extra Large (56-58)
XXL	Extra Extra Large (60-62)

Plattform-Artikel mit Varianten anlegen

Wechseln Sie in den Bereich: E-COMMERCE - SHOPWARE-SHOP - Register: SHOPWARE-SHOP-ARTIKEL und erstellen Sie einen neuen Plattformartikel.

- Wählen Sie die Artikelnummer des zugehörigen Artikels
- Setzen Sie das Kennzeichen für "Aktiv"
- Auf dem Register: "Varianten" wählen Sie die Schaltfläche: "Varianten erzeugen/prüfen"

Shopware-Shop-Artikel-Datensatz neu erfassen

Datei **Erfassung** Hilfe

Speichern & schließen Quick (Neu) Verwerfen Gestalten Vorschau aktualisieren Einfügen Ausschneiden Kopieren Löschen Text

ID (Plattform-Artikel) 1541

Artikelnummer 8 Dose Future-Cola 0,33 Liter

Suchbegriff DOSE FUTURE-COLA 0,33

Kurzbezeichnung Dose Future-Cola 0,33 Liter ☒ Aktiv

Einstell-Optionen Kategorien / Eigenschaften Beschreibung **Varianten** Bilder-Vorschau Memo Selektionen Gesperrt Info

Variantenartikel

Varianten erzeugen/prüfen

Varianten

Varianten durchsuchen

ID	Art	Artikelnummer Suchbegriff	Kurzbezeichnung	Aktiv Info	Status	Lager


Auswahl des Aktiv-Kennzeichens für ALLE Varianten


Die Software bietet Ihnen nun die Auswahl der verfügbaren Varianten an. Wählen Sie an dieser Stelle die aus den Stammdaten des Artikels verfügbaren Varianten aus. Überprüfen Sie im Vorfeld auch noch einmal im zugehörigen Stammartikel, welche Varianten für diesen eingerichtet wurden und ob alle Varianten genutzt werden sollen. Treffen Sie entsprechend Ihre Auswahl für den Plattform-Artikel. **Aktivieren Sie das Kennzeichen: "Varianten mit Erzeugen 'Aktiv' setzen"**. Folgen Sie dem Assistenten zum Erstellen der Varianten.




Nachfolgende Varianten für Shopware-Shop-Artikel können erstellt werden:

- ☒ 8.LIGHT (Light)
- ☒ 8.ZERO (Zero)
- ☒ 8.ZUCKER (Zuckerhaltige Brause)
- ☒ 8.STEVIA (Steviahaltige Limonade)
- ☒ 8.NULL-FARBE (Farbstofffreie Limonade)

 Alle auswählen

 Alle abwählen


 Auswahl umkehren

5 Varianten sollen erstellt werden

☒ Varianten mit Erzeugen "Aktiv" setzen

 Zurück

 Fertigstellen

 Abbrechen

Durch das Setzen des Aktiv-Kennzeichens sind die Varianten nach Erstellung bereits als "Aktiv" gesetzt und das Status-Kennzeichen weist diese als für die Übertragung an die Plattform vorgemerkt aus: [Status des Plattform-Artikels](#).

Shopware-Shop-Artikel-Datensatz neu erfassen

?

—

□

×

Datei

Erfassung

Hilfe

✓

Speichern & schließen

📄

Quick (Neu)

✗

Verwerfen

✂

Gestalten

↺

Vorschau aktualisieren

📄

Einfügen

✂

Ausschneiden

📄

Kopieren

✕

Löschen

A

A

F

K

U

A

Text

ID (Plattform-Artikel)

1541

Artikelnummer

8

Dose Future-Cola 0,33 Liter

...

Suchbegriff

DOSE FUTURE-COLA 0,33

Kurzbezeichnung

Dose Future-Cola 0,33 Liter

☒ Aktiv

Einstell-Optionen

Kategorien / Eigenschaften

Beschreibung

Varianten

Bilder-Vorschau

Memo

Selektionen

Gesperrt

Info

Variantenartikel

🔄

Varianten erzeugen/prüfen

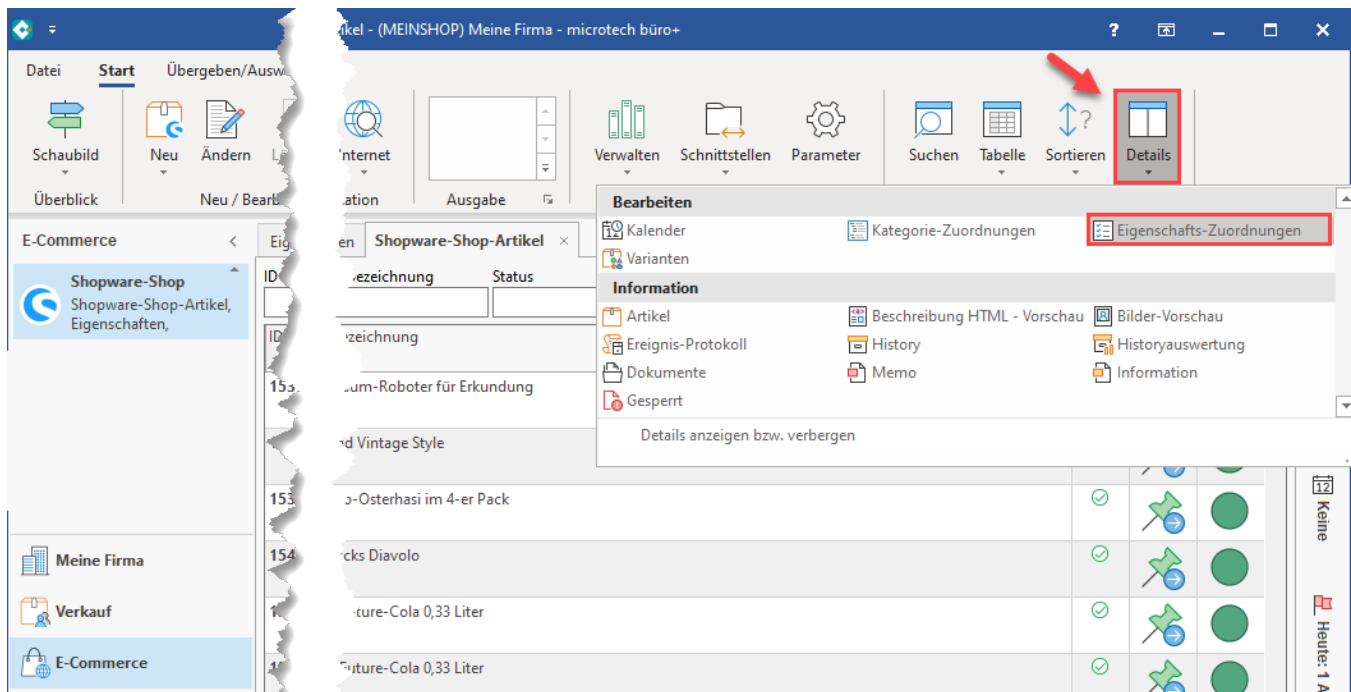
Varianten

Varianten durchsuchen

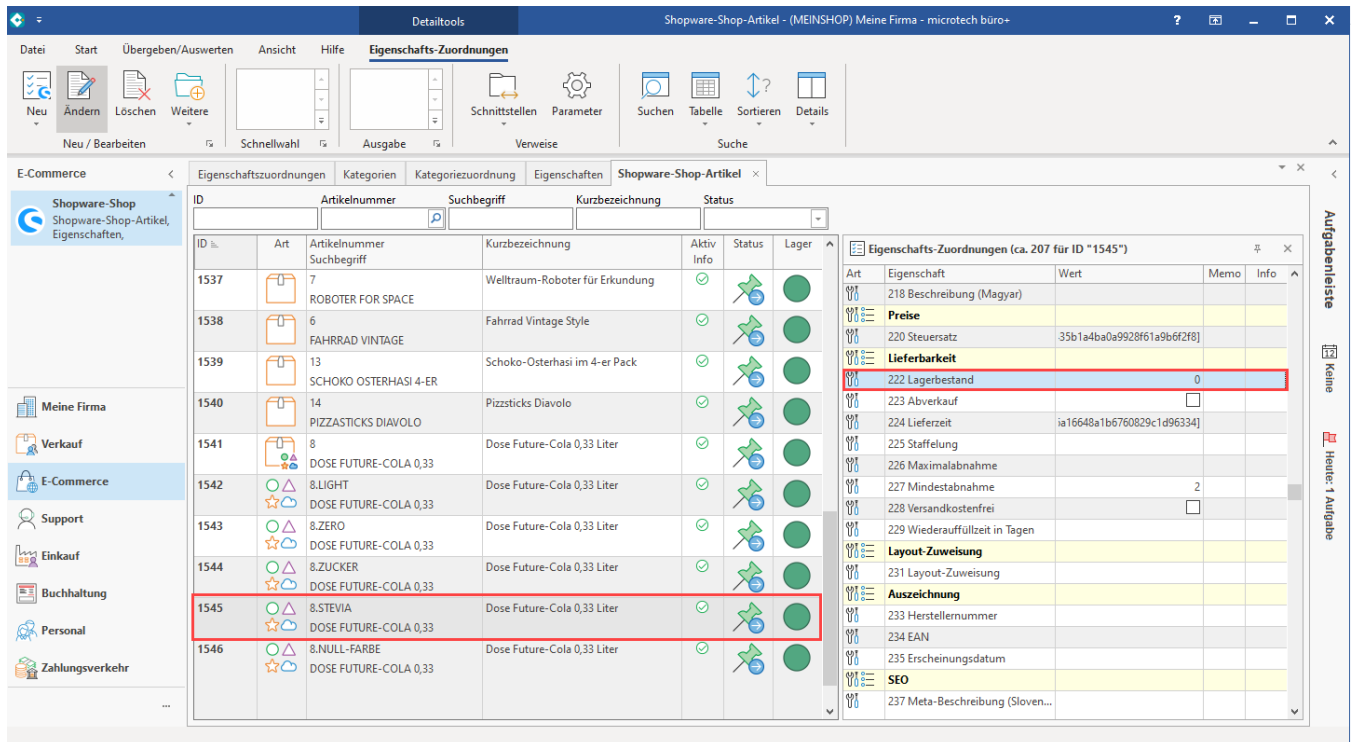
ID	Art	Artikelnummer Suchbegriff	Kurzbezeichnung	Aktiv Info	Status	Lager
1543	<div>○△</div> <div>☆☁</div>	8.ZERO DOSE FUTURE-COLA 0,33	Dose Future-Cola 0,33 Liter	✓	📌➡	●
1542	<div>○△</div> <div>☆☁</div>	8.LIGHT DOSE FUTURE-COLA 0,33	Dose Future-Cola 0,33 Liter	✓	📌➡	●
1545	<div>○△</div> <div>☆☁</div>	8.STEVIA DOSE FUTURE-COLA 0,33	Dose Future-Cola 0,33 Liter	✓	📌➡	●
1544	<div>○△</div> <div>☆☁</div>	8.ZUCKER DOSE FUTURE-COLA 0,33	Dose Future-Cola 0,33 Liter	✓	📌➡	●
1546	<div>○△</div> <div>☆☁</div>	8.NULL-FARBE DOSE FUTURE-COLA 0,33	Dose Future-Cola 0,33 Liter	✓	📌➡	●

Ansicht auf dem Register der PLATTFORM-ARTIKEL optimieren

Tipp: Blenden Sie im Register "Shopware-Shop-Artikel" über die Schaltfläche: DETAILS die **"Eigenschafts-Zuordnungen"** ein. Dies sorgt für einen verbesserten Überblick, da Sie den Wert "Lagerbestand" schnell für einzelne Artikel kontrollieren können.



In der Übersicht erhalten Sie in der Gruppe "Lieferbarkeit" die **Eigenschaft "Lagerbestand"**. Diese wird nach dem erstellen des Plattform-Artikels und seiner Varianten **zunächst** noch auf **"0"** stehen.

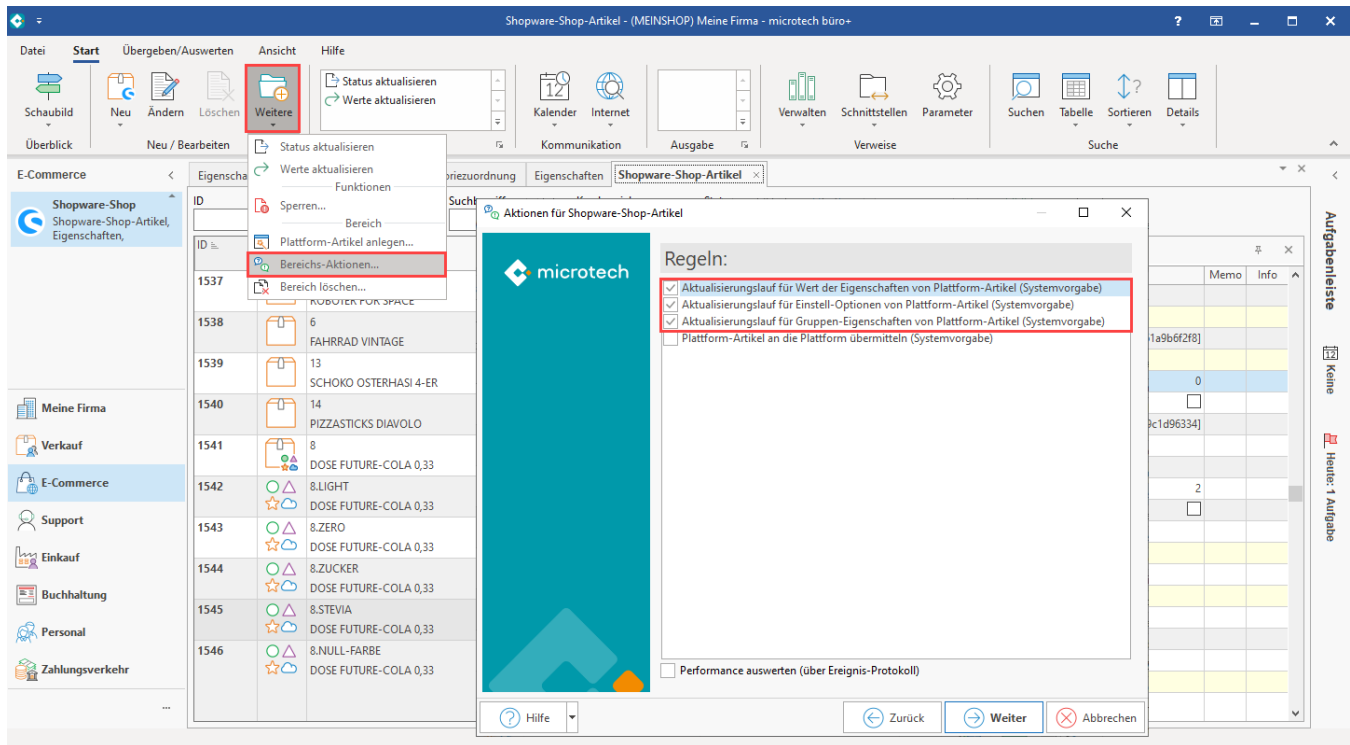


Aktualisierungslauf durchführen

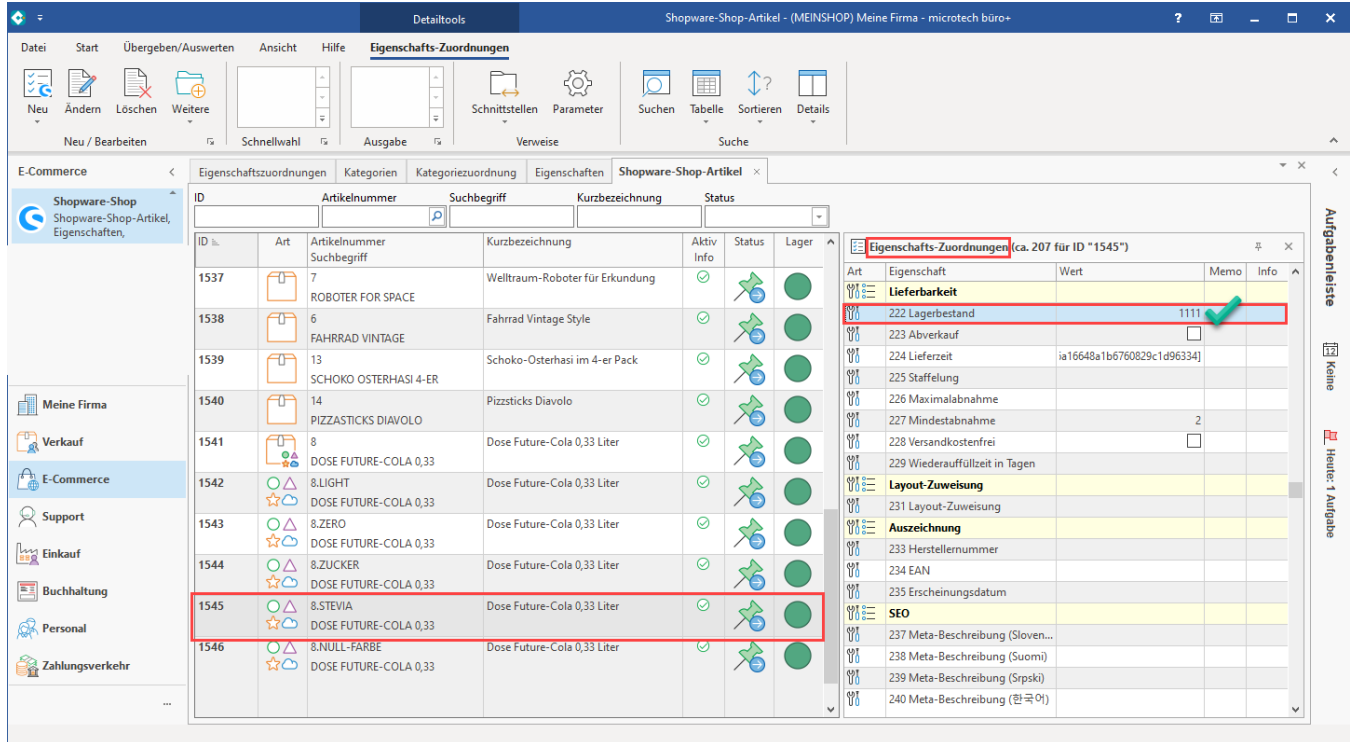
Wechseln Sie auf dem Register des Plattform-Artikels über die Schaltfläche: **WEITERE - BEREICHS-AKTIONEN** in den Bereich des Aktualisierungslauf. Wählen Sie nachfolgende Kennzeichen für den Lauf:

- **Aktualisierungslauf für Wert der Eigenschaften** von Plattform-Artikel
- **Aktualisierungslauf für Einstell-Optionen** von Plattform-Artikel

- **Aktualisierungslauf für Gruppen-Eigenschaften von Plattform-Artikel**



Nach dem Ausführen des Aktualisierungslaufs, ist der **Wert des Lagerbestands aus den Stammdaten des Artikels übernommen**. Für die Variante des Stevia-Cola-Getränks stehen im Beispiel **1.111 Dosen** im Lager zur Verfügung.



Artikel und Varianten an die Plattform übertragen

Rufen Sie auf dem Register des Plattform-Artikels über die Schaltfläche: **WEITERE - BEREICHS-AKTIONEN** nun die Regel: "Plattform-Artikel an die Plattform übermitteln" aus. Die Werte aus büro+ werden nun an die Plattform gesendet und für den Shop aktualisiert.

Aktionen für Shopware-Shop-Artikel

Regeln:

☐ Aktualisierungslauf für Wert der Eigenschaften von Plattform-Artikel (Systemvorgabe)
☐ Aktualisierungslauf für Einstell-Optionen von Plattform-Artikel (Systemvorgabe)
☐ Aktualisierungslauf für Gruppen-Eigenschaften von Plattform-Artikel (Systemvorgabe)
☒ Plattform-Artikel an die Plattform übermitteln (Systemvorgabe)

☐ Performance auswerten (über Ereignis-Protokoll)

Hilfe

Zurück

Weiter

Abbrechen

Darstellung in Shopware

Ansicht im Admin-Bereich Ihres Shops ("Backend")

Melden Sie sich in der Administrations-Oberfläche Ihres Shopware-Shops an. Im Bereich: **KATALOGE - PRODUKTE** ist nun auch der in diesem Beispiel neu angelegte Varianten-Artikel "Dose Future-Cola 0,33 Liter" zu finden.











Da für den Lagerbestand des Hauptproduktes kein Lagerbestand angelegt ist, wird an dieser Stelle korrekt "0" als Lagerbestand ausgewiesen. Wechseln Sie aus diesem Grund in das Untermenü mit den Varianten, indem Sie auf den Eintrag des Artikels klicken.

<input type="checkbox"/>	Name	Produktnummer	Hersteller	Aktiv	Euro	Lagerbestand	Verfügbar	
<input checked="" type="checkbox"/>	Dose Future-Cola 0,33 Liter	8		✓	0,8211 €	0	0	...
<input type="checkbox"/>	Welltraum-Roboter für Erkundung	7		✓	1.188.956,37 €	1	1	...
<input type="checkbox"/>	Fahrrad Vintage Style	6		✓	593,81 €	12	12	...
<input type="checkbox"/>	Schoko-Nikolausi im 4-er Pack	5		✓	4,76 €	100	100	...

Kontrollieren des Lagerbestands im Admin-Bereich Ihres Shops ("Backend")

Für die angezeigten Varianten wird der in microtech büro+ gepflegte und an die Plattform übertragene Lagerbestand angezeigt. In diesem Beispiel ist für jede Variante jeweils ein Bestand von 1.111 Dosen vorhanden, also insgesamt 5.555 Dosen des Produktes über alle Geschmacksrichtungen.

Varianten von "Dose Future-Cola 0,33 Liter"

	Name	Preis	Lagerbestand	Aktiv	Produktnummer	Medien
<input type="checkbox"/>	 Dose Future-Cola 0,33 Liter (Limo-Variation: Zero)	0,8211 € 0,69 €	1111	✓	8.ZERO	  Dateien hochladen
<input type="checkbox"/>	 Dose Future-Cola 0,33 Liter (Limo-Variation: Light)	0,8211 € 0,69 €	1111	✓	8.LIGHT	  Dateien hochladen
<input type="checkbox"/>	 Dose Future-Cola 0,33 Liter (Limo-Variation: Steviahaltige Limonade)	0,8211 € 0,69 €	1111	✓	8.STEVIA	  Dateien hochladen
<input type="checkbox"/>	 Dose Future-Cola 0,33 Liter (Limo-Variation: Zuckerhaltige Brause)	0,8211 € 0,69 €	1111	✓	8.ZUCKER	  Dateien hochladen
<input type="checkbox"/>	 Dose Future-Cola 0,33 Liter (Limo-Variation: Farbstofffreie Limonade)	0,8211 € 0,69 €	1111	✓	8.NULL-FARBE	  Dateien hochladen

"Dose Future-Cola 0,33 Liter" öffnen

Kundenansicht im Shop und Auswahl der Varianten

In der Kundenansicht ("Frontend") wird beim Aufruf des Produktes eine Auswahl der Varianten angezeigt. Die Verfügbarkeitsanzeige richtet sich nach dem ausgewählten Varianten-Wert. Sollte eine Variante keinen - oder nur einen geringen Lagerbestand besitzen - wird die Verfügbarkeit beim Auswahl der Variante entsprechend ihres Lagerbestands angezeigt.

Demostore

Suchbegriff ...

0,00 €* 

Home Süßwaren Technik Fahrräder Getränke Weltraumbedarf

Dose Future-Cola 0,33 Liter



0,82 €*

Preise inkl. MwSt. zzgl. Versandkosten

● Sofort verfügbar, Lieferzeit 1-2 Wochen

Limo-Variation

Farbstofffreie Limonade

Light

Steviahaltige Limonade

Zero

Zuckerhaltige Brause

2

In den Warenkorb

Produktnummer: 8.STEVIA

Weiterführende Informationen zu Artikel-Varianten in microtech büro+

Einführende Informationen zur Verwaltung von Artikeln mit Varianten finden Sie an folgenden Stellen der Hilfe:

- [Artikel in unterschiedlichen Ausführungen \(Varianten\)](#)
- [Manuelle Varianten-Verwaltung](#) dieses Verfahren wird in Shopware 6 genutzt (Es gelten jeweils die in den Varianten-Plattformartikel enthaltenen Daten)
- [Aktivierung der Varianten - Ausprägungen](#)
- [Festlegung und Erstellung der Ausprägungen und Varianten](#) (in den Parametern)
- [Anlage eines Artikels mit unterschiedlichen Ausführungen \(Varianten\)](#)
- [Ausprägungen und Varianten](#)