

# eBay - Integrierte Lösung in büro+

## Informationen für die Zeit der eBay-Umstellung

Bis zum 26.02.2024 ist es notwendig auf die neue eBay API zu wechseln. Damit Ihnen das in microtech büro+ leichter fällt, haben wir für Sie und Ihren technischen Dienstleister sowie Partner eine Übersicht über die wichtigsten Konstellationen bereit gestellt. Beachten Sie, dass ab dem 26.02.2024 der Einsatz der microtech Cloud zwingend erforderlich ist für einen **Vorgangsabruf** über die Software sowie das Einstellen der Artikel über die Software.

Beachten Sie bitte auch folgende Seite für den Umstieg auf die neue eBay-API:

- [eBay - Umstieg auf neue API bis 26.02.24 und wichtige Tipps](#)
- [eBay-Umstellung: Mögliche Fallkonstellationen](#)
- [FAQ: eBay Fehlerbehandlung und technische Besonderheiten](#)
- [eBay: Wichtige Hinweise zur Vermeidung von Vorgangs-Dubletten während der Umstellung](#)
- [Sammelzahlung von Amazon / eBay abrufen und mittels Zahlungsbericht aufteilen sowie OPs zuordnen \(Integrierte Lösung\)](#)
- [eBay - Varianten: Besonderheit bei Übertragung](#)
- [eBay - Bilder-Pflege bei Varianten - Besonderheiten](#)
- [eBay - Gleicher Eigenschafts-Name verhindert Varianten-Übertragung](#)

## Übersicht über die wichtigsten Funktionen der eBay-Integration in microtech büro+

In der nachfolgenden Tabelle erhalten Sie eine Übersicht der Funktionen, teils bebildert mit weiteren Link-Verweisen in die Hilfe oder in externe Dokumentationen. Über die Programmänderungen und die Erweiterung unserer Online-Hilfe informieren wir Sie stets über neue und verbesserte Funktionen.

Funktion	Weitere Informationen	Bild aus Software (zum Vergrößern auf das Bild klicken)
Artikel		

## Standard-Artikel übertragen

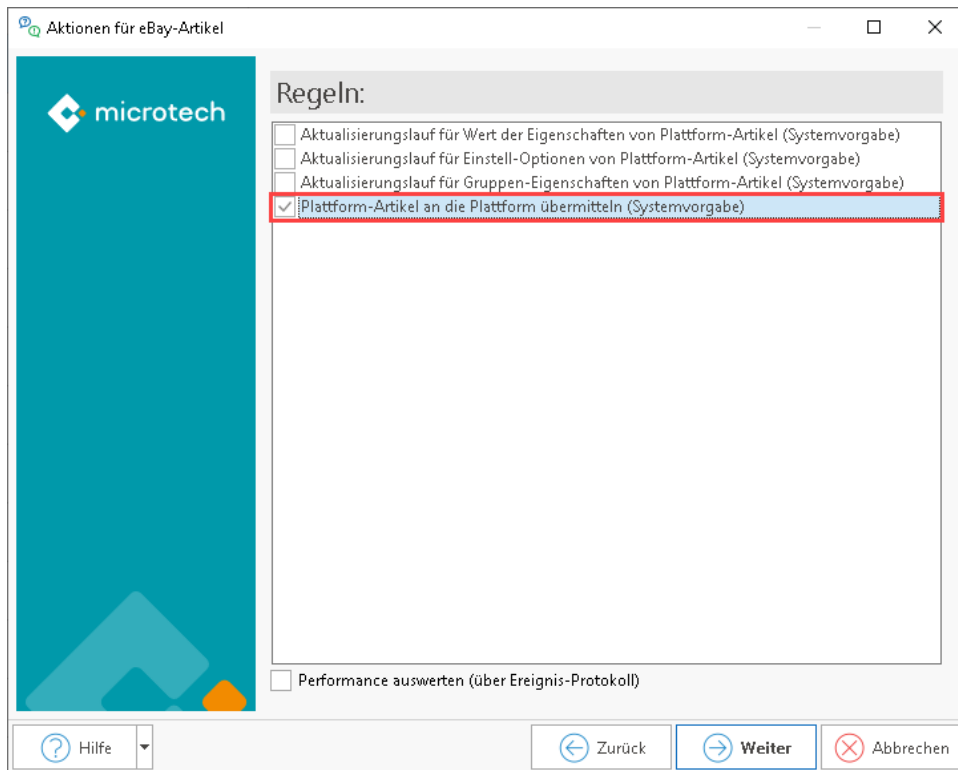
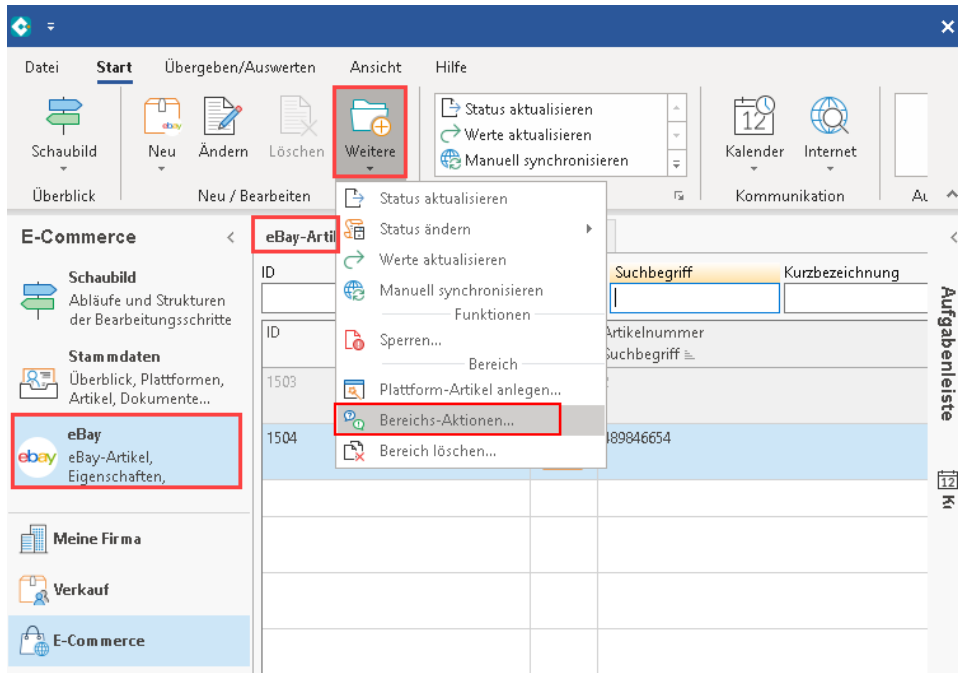
Über die als **Artikel**-Stammdaten angelegten Datensätze lassen sich Plattform-Artikel anlegen, in welchen die für eBay benötigten Attribute und Informationen hinterlegt werden. Durch die Übermittlung der Plattform-Artikel, werden diese bei eBay als Angebote in Ihrem Konto eingestellt.

Weitere Informationen:

[Allgemeines zur Artikelverwaltung](#)

(VERKAUF - STAMMDATEN - Register: ARTIKEL)

**eBay - Artikel für Upload erstellen und bearbeiten**  
(E-COMMERCE - E-BAY - Register: EBAY-ARTIKEL)



<b>Variante Artikel übertragen</b>	<p>Bei der Verwendung von Varianten gilt:</p> <ol style="list-style-type: none"> <li>1. Zunächst muss der Hauptartikel zu eBay hochgeladen werden.</li> <li>2. Im Anschluss die Varianten. Bestimmte Attribute des Hauptartikels werden vererbt und müssen somit auch für die Varianten genutzt werden.</li> </ol>	<p>Weitere Informationen in unserer Hilfe:</p> <ul style="list-style-type: none"> <li>• <a href="#">eBay - Varianten: Besonderheit bei Übertragung</a></li> </ul>
<b>Plattform-Artikel: Einstellungen innerhalb der Einstell-Optionen</b>		

**Artikel  
hochladen  
/  
Angebot  
aktivieren**

Im Plattform-Artikel von eBay existieren zwei **AKTIV-Kennzeichen**:

**1) Aktiv-Kennzeichen im Kopf des Plattform-Artikels:**

Der Artikel soll zu eBay übertragen werden.

**2) Aktiv-Kennzeichen in den Einstell-Optionen des Plattform-Artikels:**

Steuert, ob Artikel aktiv sein soll. Ein deaktiviertes Kennzeichen deaktiviert das Angebot.

**Info:**

Über die Bereichs-Aktionen müssen jeweils im Nachgang die geänderten Werte an die Plattform übertragen werden.

eBay - Artikel-Datensatz ändern

Datei **Erfassung** Hilfe

Quick > Gestalten Ausschneiden Kopieren Löschen

Speichern & schließen Verwerfen Vorschau aktualisieren Einfügen

Aktionen HTML-Beschreibung Zwischenablage Text

---

ID (Plattform-Artikel)

Artikelnummer  Schreibblock "Storyteller" ...

Suchbegriff

Kurzbezeichnung  ☒ Aktiv

"Aktiv" im Kopf der Maske:  
Artikel soll zu eBay hochgeladen werden

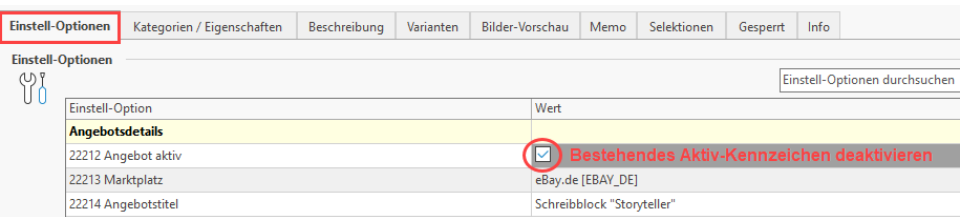
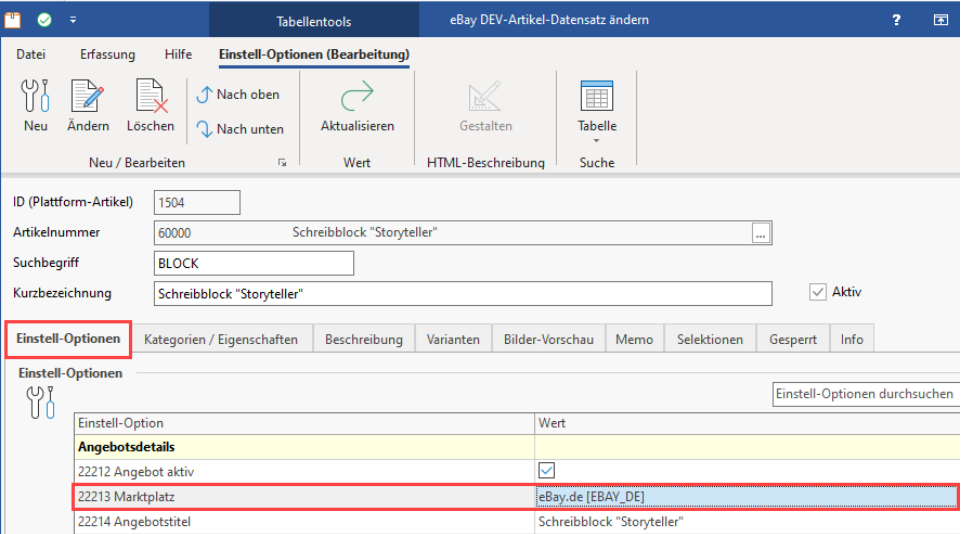
Einstell-Optionen Kategorien / Eigenschaften Beschreibung Varianten Bilder-Vorschau Memo Selektionen Gespert Info

Einstell-Optionen

Einstell-Option	Wert	Memo	Info
<b>Angebotsdetails</b>			
22212 Angebot aktiv	<input checked="" type="checkbox"/>	Angebot soll "aktiv" bzw. "inaktiv" sein	
22213 Marktplatz	eBay.de [EBAY_DE]		
22214 Angebotstitel	Schreibblock "Storyteller"		
22215 Untertitel			

**"Aktiv" im Kopf  
der Maske:  
Artikel soll zu  
eBay  
hochgeladen  
werden**

Angebot soll "aktiv" bzw. "inaktiv" sein

<p><b>Angebot deaktivieren</b></p>	<p><b>Deaktiviertes Aktiv-Kennzeichen in den Einstell-Optionen des Plattform-Artikels:</b></p> <p>Das Angebot lässt sich mittels des Abwählens des Aktiv-Kennzeichens auf dem Register: "Einstell-Optionen" im Plattform-Artikel deaktivieren. Das Angebot wird somit zurückgerufen und ist nicht mehr aktiv gelistet. Der angebotene Artikel wird aber nicht gelöscht.</p>	
<p><b>Marktplätze</b></p>	<p>Es steht mit Q1 /2024 folgender Marktplatz zur Verfügung:</p> <ul style="list-style-type: none"> <li>EBAY.DE</li> </ul>	
<p><b>Sofort-Kaufen</b></p>	<p>Ihre Angebote werden von der Software als "Sofort-Kaufen"-Artikel gepflegt. Bei Sofort-Kaufen-Angeboten wird ein fester Preis angeboten und der Kaufprozess wird über einen Knopfdruck abgeschlossen.</p>	
<p><b>Beschreibung und Bilder rund um den Artikel</b></p>		

Angebotstitel

Mit dem Titel beschreiben Sie den verkauften Artikel eindeutig. Es empfiehlt sich, wichtige Merkmale wie Hersteller, Modell, Produktart, usw. anzugeben. Der Angebotstitel wird standardmäßig über eine Formel mit der "Kurzbezeichnung 1" aus dem Stammdaten-Artikel gefüllt.

«Art. KuBez1»

Diese Formel lässt sich auch individuell anpassen (um z. B. auf ein Selektionsfeld im Artikel zu verweisen). Die Bezeichnung lässt sich ebenso auch durch einen festen Wert ersetzen.

Einstell-Optionen

Kategorien / EigenschaftenBeschreibungVariantenBilder-VorschauMemoSelektionenGesperrtInfo

Einstell-Optionen

Einstell-Optionen durchsuchen

Einstell-Option	Wert
Angebotsdetails	
22212 Angebot aktiv	<input checked="" type="checkbox"/>
22213 Marktplatz	eBay.de [EBAY_DE]
22214 Angebotstitel	Schreibblock "Storyteller"

eBay -Eigenschaftsdatensatz ändern

Speichern & schließen

Quick

Verwerfen

Einfügen

Kopieren

Löschen

Ausschneiden

Text

ArtEinstell-Option

Nummer22214

Suchbegriff

BezeichnungAngebotstitel

☒ Systemvorgabe

☒ Für Varianten bereitstellen

☒ Benutzt

Definition

Selektionen

Gesperrt

Memo

Info

Wert

FeldartText (Unicode-String)

Alles

Feldlänge80

Vorgabe-Wert

☒ Pflichtangabe

☐ Pflichtangabe bei Artikel mit Varianten

Formel für Wert«Art.KuBez1»

Formel für Varianten-Wert

☐ Einheiten-Auswahl

AktualisierungsstufeÜber Aktualisierungslauf

(Vorgabe)

AktualisierungsstufeAus Wert vom Artikel mit Varianten

(Vorgabe für Varianten)

Information (Beschreibung / Hinweise bei Zuordnung)

Untertitel

Mit eBay Untertiteln lässt sich zusätzliche Aufmerksamkeit für Ihre Angebote generieren. Ein Untertitel ist eine zusätzliche Zeile Text, die in den Suchergebnissen unterhalb des Angebotstitels angezeigt wird und Ihrem Angebot so zu zusätzlicher Sichtbarkeit verhilft.

Beachten Sie:

Einstell-Option	Wert
Angebotsdetails	
22212 Angebot aktiv	<input checked="" type="checkbox"/>
22213 Marktplatz	eBay.de [EBAY_DE]
22214 Angebotstitel	Küchenradio Langwelle / Mittelwelle
22215 Untertitel	Analoges Feeling, Drehknopf, Seewetterbericht

Küchenradio Langwelle / Mittelwelle

Analoges Feeling, Drehknopf, Seewetterbericht

Artikelzustand: Neu

Stückzahl: 1

Preis: EUR 29,99 (inkl. MwSt.)

Sofort-Kaufen

Die  
Verw  
endu  
ng  
eines  
Unter  
titels  
wird  
von  
eBay  
extra  
berec  
hnet.

Extern  
er  
Link:

- <https://www.ebay.de/help/selling/fees-credits-invoices/selling-fees?id=4822>

**Beschreibung**

Folgende Angaben sollten laut eBay enthalten sein:



Genaue Angaben dazu, was Bestandteil Ihres Angebots ist. Dabei soll die Beschreibung so detailliert sein, dass keine Unklarheiten bleiben, zugleich sollte aber auch beim Überfliegen der Beschreibung bereits alles Relevante über den Artikel ersichtlich sein.

### Beispiel: Hinterlegung der Beschreibung in einem Selektionsfeld im Artikel

Möchten Sie z. B. für eBay ein besonderes Feld für die Beschreibung nutzen, können Sie beispielsweise ein Selektionsfeld im Stammdaten-Artikel anlegen (PIA.Art.Sel1) und dieses im Attribut "Beschreibung" hinterlegen. Auf diese Weise nutzen Sie ein Selektionsfeld für die Beschreibung der eBay-Angebote, welches direkt in Ihren Artikel-Stammdaten gepflegt wird.

### Hinterlegen Sie für die Beschreibung eine HTML-Vorlage

Diese kann z. B. sehr einfach gehalten sein und nur aus der Übernahme der Beschreibung bestehen (z. B. über das Feld PIA.Art.Bez1 oder ein Selektionsfeld, etc.).

Weitere Hinweise:

Für jeden Plattform-Artikel lässt sich die Beschreibung über eine HTML-Vorlage gestalten.

The screenshot shows the 'Einstell-Optionen (Bearbeitung)' window for an eBay article. The 'Angebotsdetails' section is highlighted, showing fields like 'Angebot aktiv', 'Marktplatz', and 'Angebotstitel'. The 'Beschreibung' section is also visible, showing 'Beschreibung' and 'Unterstitel'. The 'HTML-Beschreibung' section is highlighted, showing 'HTML-Vorlage' and 'HTML - Beschreibung automatisch abgleichen'.

HTML-Vorlagen lassen sich direkt über den Plattform-Artikel auswählen, einsehen und auch bearbeiten.

The screenshot shows the 'HTML-Vorlagen Übersicht (Anzahl 2)' window. The 'HTML-Vorlage' section is highlighted, showing a table with columns 'Nummer', 'Art', and 'Bezeichnung'. The 'HTML-Vorlage' section is also visible, showing 'HTML-Vorlage' and 'HTML - Beschreibung automatisch abgleichen'.

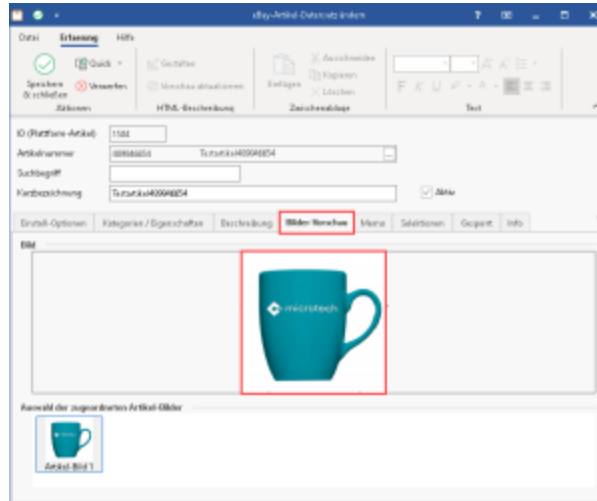
- [HTML Vorlagen](#)
- <https://www.ebay.de/help/selling/listings/ein-angebot-erstellen?id=4105> (Externer Link)

## Bilder

Die Bilder lassen sich in den Stammdaten pflegen und werden automatisch in den Plattform-Artikel der Software übernommen. Auf diesem Weg werden Bilder mit dem Upload des Artikels an den Marktplatz eingestellt.

Weitere Infos:

**eBay - Artikel für Upload erstellen und bearbeiten**  
<https://hilfe.microtech.de/x/AQBeI>



## Kategorie-spezifische Articleigenschaften und Attribute

**Artikelmerkmale**

Beispiele für Artikelmerkmale sind Marke, Größe, Typ, Farbe, Stil oder andere relevante Informationen zum Artikel.

Für einige Kategorien gibt es zusätzliche spezielle Articleigenschaften, die nur für diese zur Verfügung stehen. Teilweise setzt eBay einige Angaben auch als verpflichtend voraus.

Dies gilt beispielsweise für Kategorien wie Auto & Motorrad: Teile, Beauty & Gesundheit, Business & Industrie, Haus & Garten, Fashion, etc.

Über die aktuellen Anforderungen an Artikelmerkmale in Ihrer Kategorie informiert eBay in seinen Dokumentationen zur Verwendung dieser.

Externer Links (eBay Deutschland):

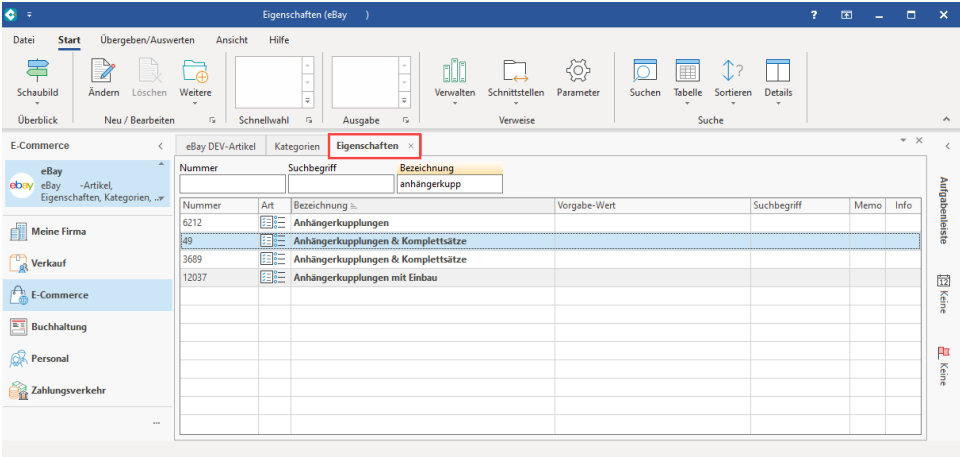
**Artikelmerkmale für Ihre eBay-Angebote**

<https://www.ebay.de/verkaeufportal/angebote/optimieren/listen-artikelmerkmale>

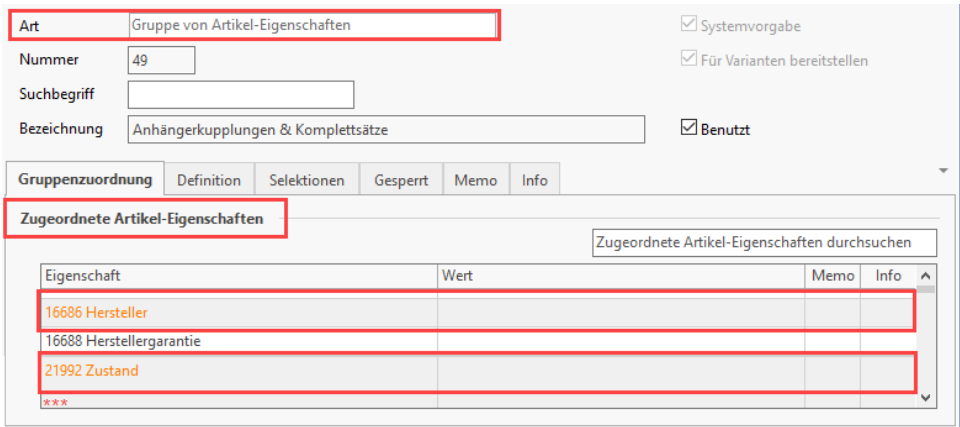
**Artikelmerkmale**

<https://www.ebay.de/verkaeufportal/angebote/optimieren/artikelmerkmale>

So stehen z. B. in einer Kategorie "Bandagen" spezielle Articleigenschaften zur Verfügung, in einer anderen Kategorie "Anhängerkupplungen & Komplettsätze" sind wiederum andere speziell für diese Gruppe auszuwählende Attribute verfü



Pflichteingabefelder für die zugeordneten Artikel-Eigenschaften sind in der Regel "orange" gekennzeichnet.



/EAN,  
ISBN

Die nachfolgend beschriebenen Attribute können in der Software belegt werden und dienen der Zuordnung des Plattform-Artikels zu bestehenden Informationen im eBay-Produktkatalog.

**ePid (eBay Product Identifier)**

Gibt die eBay Referenznummer an. Das Feld "ePID" steht für **eBay Produkt ID**, dem internen Produktidentifikator von eBay. Wenn Sie Ihr Angebot einem passenden Produkt aus dem eBay-Katalog zugeordnet haben, beispielsweise durch Angabe einer ePID, können Sie Produktdetails wie Standardbild, Produktbeschreibung und Kategorie-IDs verwenden. Zudem werden, wenn verfügbar, Artikelmerkmale aus dem eBay-Katalog automatisch Ihrem Angebot hinzugefügt.

**GTIN/EAN**

Eigenschaften (eBay)

Start

Übergeben/Auswerten

Ansicht

Hilfe

Schaubild

Ändern

Löschen

Weitere

Überblick

Neu / Bearbeiten

Schnellwahl

Ausgabe

Verwalten

Schnittstellen

Parameter

Suchen

E-Commerce

Meine Firma

Verkauf

E-Commerce

Buchhaltung

eBay DEV-Artikel

Kategorien

Eigenschaften

Nummer

Suchbegriff

Bezeichnung

Nummer	Art	Bezeichnung	Vorgabe-Wert
22222		Rücknahmebedingung	
22223		Versandbedingung	
22224		Produktkennzeichnung	
22225		ePID	
22226		GTIN/EAN	(Über Formel)
22227		ISBN	
22228		Informationen	

Die GTIN (Global Trade Item Number) ist eine eindeutige und weltweit anerkannte Produktkennzeichnung. Wenn für ein Produkt eine GTIN vorhanden ist, finden Sie diese auf der Verpackung Ihres Produkts bzw. bei Büchern auf der Rückseite des Buchcovers neben dem Barcode. Der Begriff GTIN hat im europäischen Raum die eingesetzte EAN Nummer (European Article Number) ersetzt.



**Beachten Sie:**

Auch für die GTIN /EAN gilt:

Kann der Artikel eindeutig über den eBay Produktkatalog über die GTIN /EAN zugeordnet werden, so werden von eBay bestimmte Felder zum Artikel im Angebot automatisch befüllt und werden somit ggf. nicht detailliert aus der Software benötigt.

Externe Links  
zum Thema:

	<ul style="list-style-type: none"> <li>• <a href="https://www.ebay.de/verkaeufportal/angebote/optimieren/produktenzeichnung">https://www.ebay.de/verkaeufportal/angebote/optimieren/produktenzeichnung</a></li> <li>• <a href="https://www.gs1-germany.de/gs1-complete/ean-gtin-bestellen/zum-verkaufen-auf-ebay/">https://www.gs1-germany.de/gs1-complete/ean-gtin-bestellen/zum-verkaufen-auf-ebay/</a></li> <li>• <a href="https://www.gs1-germany.de/gs1-standards/identifikation/artikel-gtin-sgtin/">https://www.gs1-germany.de/gs1-standards/identifikation/artikel-gtin-sgtin/</a></li> </ul> <p><b>ISBN</b></p> <p>Die Internationale Standardbuchnummer wird als eindeutige Kennzeichnung für Bücher und Publikationen vergeben und kann über dieses Feld zugeordnet werden.</p> <p>Externe Links zum Thema:</p> <ul style="list-style-type: none"> <li>• <a href="https://isbndb.com/">https://isbndb.com/</a></li> <li>• <a href="https://de.wikipedia.org/wiki/Internationale_Standardbuchnummer">https://de.wikipedia.org/wiki/Internationale_Standardbuchnummer</a></li> </ul>	
<b>Artikel kategorisieren</b>	<p>Im Plattform-Artikel wird über das Register: KATEGORIEN / EIGENSCHAFTEN die passende Kategorie für Ihren Plattform-Artikel ausgewählt.</p>	<p>Wählen Sie auf dem Register: KATEGORIEN / EIGENSCHAFTEN des Plattform-Artikels im <b>Bereich: "Kategorien (Zuc</b> über die Schaltfläche mit den drei Punkten "..." den Kategoriebaum.</p>



### Beachten Sie:

Sie müssen Kategorien in Blattkategorien erfassen und jeweils

ganz nach unten gehen und jeweils die unterste Verästelung wählen.

Nach der Übernahme des Eintrags über die Schaltfläche "Übernehmen & schließen" werden die Eigenschaften eingeladen, die eBay für diese Kategorie anbietet. Pflichtangaben sind in "orange" hervorgehoben.

Die Verästelung des Baums auflösen bis zum passenden Eintrag, aus dem es keine weitere Verästelung gibt - Sie erkennen daran, dass kein weiterer Ast mehr für diesen Wert aufgeklappt werden kann. Im Anschluss ist die Auswahl per Schaltfläche "Übernehmen & schließen" bestätigen.

Für die Kategorie werden die zugehörigen "Artikel-Eigenschaften" eingeladen. Pflichtfelder besitzen eine Bezeichnung in B. "Marke".



Einstell-Optionen
**Kategorien / Eigenschaften**
Beschreibung
Bilder-Vorschau
Memo
Selektionen
Gesperrt
Info

**Kategorien (Zuordnungen)**

Std.	Kategorie	Pfad	Memo	Info
<input checked="" type="checkbox"/>	6847 Hahnenfußschlüssel	eBay.de/Heimwerker/Werkzeuge/Handwerkzeuge/Schrau...		
***				

**Artikel-Eigenschaften**

Artikel-Eigenschaften durchsuchen

Artikel-Eigenschaft	Wert	Memo	Info
<b>Hahnenfußschlüssel</b>			
12064 Anzahl der Einheiten			
12418 Anzahl der Teile			
13741 Besonderheiten			
14071 Breite			
14477 Durchmesser			
15624 Farbe			
16324 Gewicht			
16453 Größe			
16688 Herstellergarantie			
16840 Herstellernummer			
17476 Herstellungsland und -region			
17854 Höhe			
18699 Länge			
18756 Marke			
18833 Material			
19193 Maßeinheit			

## Preise und Angebotsstart

### Preis

Der Preis wird aus dem Bereich: VERKAUF - ÜBERBLICK / STAMMDATEN - Register: ARTIKEL - Register: VK-PREISE in den Plattform-Artikel übernommen.

Bezeichnung	Steuer / Einheit / Kz	Vk-Preise	Lager	Lieferanten	Gebinde	Zusätze / Zubehör	Varianten	Provision / Gesperrt	Webshop	Selektionen	Bild / Memo	
Nr.:	mindest Preis (€)			...	Netto in US-\$							
Std.	Preis in €			...	Netto in Sfr							
0 ...							32,60		<input checked="" type="checkbox"/>	<input checked="" type="checkbox"/>	<input checked="" type="checkbox"/>	225,00
<input checked="" type="checkbox"/>			45,00				58,11					
1 ...							30,17		<input checked="" type="checkbox"/>	<input checked="" type="checkbox"/>	<input checked="" type="checkbox"/>	208,25
			41,65				53,78					

Sonderpreis

Sonderpreise und deren Gültigkeitszeitraum werden direkt im Bereich: VERKAUF - ÜBERBLICK / STAMMDATEN - Register: ARTIKEL - Register: VK- PREISE festgelegt. In der Tabelle steht über die Spalte: "Sonderpreis" eine Erfassungsmaske bereit, über die der Sonderpreis sowie der zugehörige Zeitraum erfasst werden kann.

Weitere Informationen:


eBay - Streichpreise bei Premium-/Platin-Shops

Vk-Preise	Lager	Lieferanten	Gebinde	Zusätze / Zubehör	Varianten	Provision / Gesperrt	Webshop	Selektionen	Bild / Memo	
... Netto in US-\$		... Netto in SFr		Roherlös % in €		Inkl. Steuer	Rabatt-fähig	Rabatt-staffel	Kalku-lation	Sonder-preis
32,60										
Vk 0 Artikel-Sonderpreis ändern										
Zeitraum										
von Datum		<input type="text"/>								
bis Datum		<input type="text"/>								
Sonderpreis										
Preis		<input type="text"/> €								
Kennzeichen										
		<input type="checkbox"/> Abweichende Preise bleiben gültig								
		<input type="checkbox"/> Rabattfähig								

Angebotss  
tart planen

Über das Feld:  
"Angebotsstart  
planen" lässt  
sich in den  
Einstell-  
Optionen des  
jeweiligen  
Plattform-  
Artikels  
festlegen, wann  
dieser seinen  
Verkaufsstart  
auf eBay hat.

Sie können laut  
eBay die  
Startzeit Ihrer  
Angebote nur  
bis zu 21 Tagen  
im Voraus  
planen.

**Beac  
hten  
Sie:**

Inform  
ieren  
Sie  
sich  
bitte  
im  
Vorfel  
d bei  
eBay,  
ob Gebü  
hren  
für die  
Funktio  
n  
"Ange  
botsst  
art  
plane  
n"  
anfall  
en.

Einstell-Optionen

Kategorien / EigenschaftenBeschreibungVariantenBilder-VorschauMemoSelektionenGesperrtInfo

Einstell-Optionen

Einstell-Optionen durchsuchen

Einstell-Option	Wert	Memo	Info
<b>Angebotsdetails</b>			
22212 Angebot aktiv	<input checked="" type="checkbox"/>		
22213 Marktplatz	eBay.de [EBAY_DE]		
22214 Angebotstitel	Schreibblock "Storyteller"		
22215 Untertitel			
22216 Beschreibung	4711		
22217 Lagerbestand	0		
22218 Warenlager	Standard-Warenlager DE		
22219 Angebotsstart planen	17.04.2023 11:44:29		
<b>Rahmenbedingungen</b>			
22221 Zahlungsbedingung	Standard-Zahlungsbedingungen		
22222 Rücknahmebedingung	Standard-Rücknahmenbedingungen		
22223 Versandbedingung	Standard-Versandbedingungen		
<b>Produktkennzeichnung</b>			
22225 ePID			

Varianten-Optionen

☒ Manuelle Varianten-Verwaltung

Rahmenbedingungen

Zahlungsbedingung

Die in Ihrem  
eBay  
Verkaufportal  
konfigurierten  
Bedingungen  
lassen sich für  
die jeweiligen  
Plattform-Artikel  
an dieser Stelle  
festlegen. Über  
ein Auswahl-  
Werkzeug  
stehen Ihnen die  
verfügbaren  
Bedingungen  
zur Auswahl.

Rahmenbedingungen	
22221 Zahlungsbedingung	Standard-Zahlungsbedingungen
22222 Rücknahmebedingung	Standard-Rücknahmenbedingungen
22223 Versandbedingung	Standard-Versandbedingungen

<b>Rückrahmenbedingung</b>	Die in Ihrem eBay Verkaufsportal konfigurierten Bedingungen lassen sich für jeweilige Artikel an dieser Stelle festlegen. Über ein Auswahl-Werkzeug stehen Ihnen die verfügbaren Bedingungen zur Auswahl.
----------------------------	---

---

<b>Versandbedingung für Versand nach Hause</b>	<p>Im Datensatz des Plattform-Artikels legen Sie über die Einstell-Optionen des Datensatzes fest, welche Versandbedingung für den jeweiligen Plattform-Artikel gelten soll. Die an dieser Stelle angezeigte Auswahl entstammt der Konfiguration Ihres eBay Verkaufsportal und kann über das Auswahl-Werkzeug gewählt werden.</p> <p>Im Bereich: E-COMMERCE - ÜBERBLICK / STAMMDATEN - Register: PLATTFORMEN lässt sich die Konfiguration für Ihre eBay-Plattform in der Software editieren. In der Konfiguration der Plattform findet die Zuordnung der bei eBay angebotenen Versandbedingungen zu Ihren in der Software gepflegten Versanddienstleistern statt.</p> <p>Wählen Sie jeweils passende Versandservices aus, um zu gewährleisten, dass Artikel innerhalb der im Angebot angegebenen Bearbeitungszeit versendet werden.</p> <p>Externer Link:</p> <p><a href="https://www.ebay.de/help/policies/member-behavior-policies/versandbedingungen?id=5035">https://www.ebay.de/help/policies/member-behavior-policies/versandbedingungen?id=5035</a></p>	<table><tr><td><b>Rahmenbedingungen</b></td><td></td></tr><tr><td>22221 Zahlungsbedingung</td><td>Standard-Zahlungsbedingungen</td></tr><tr><td>22222 Rücknahmebedingung</td><td>Standard-Rücknahmenbedingungen</td></tr><tr><td>22223 Versandbedingung</td><td>Standard-Versandbedingungen [97719665020]</td></tr><tr><td><b>Produktkennzeichnung</b></td><td></td></tr><tr><td>22225 ePID</td><td>Standard-Versandbedingungen [97719665020]</td></tr><tr><td>***</td><td>Test Versand [141292211020]</td></tr><tr><td></td><td>Test-Versand-TD [238435332020]</td></tr></table>	<b>Rahmenbedingungen</b>		22221 Zahlungsbedingung	Standard-Zahlungsbedingungen	22222 Rücknahmebedingung	Standard-Rücknahmenbedingungen	22223 Versandbedingung	Standard-Versandbedingungen [97719665020]	<b>Produktkennzeichnung</b>		22225 ePID	Standard-Versandbedingungen [97719665020]	***	Test Versand [141292211020]		Test-Versand-TD [238435332020]
<b>Rahmenbedingungen</b>																		
22221 Zahlungsbedingung	Standard-Zahlungsbedingungen																	
22222 Rücknahmebedingung	Standard-Rücknahmenbedingungen																	
22223 Versandbedingung	Standard-Versandbedingungen [97719665020]																	
<b>Produktkennzeichnung</b>																		
22225 ePID	Standard-Versandbedingungen [97719665020]																	
***	Test Versand [141292211020]																	
	Test-Versand-TD [238435332020]																	
<b>Zahlungszuordnung</b>																		

<b>Sammelzahlungen aufteilen und OPs zuordnen</b>	Sammelzahlung von Amazon / eBay abrufen und mittels Zahlungsbericht aufteilen sowie OPs zuordnen (Integrierte Lösung)	
---	---	--

## Besonderheit: Plattformname in microtech büro+

In Ihrem Cloudzugang darf eine Bezeichnung für eine Plattform nur einmal genutzt werden. Wenn Sie Ihren microtech Cloud-Zugang z. B. dafür nutzen, neben Ihrer Live-Plattform auch noch einen Test-Shop anzubinden, ist es zwingend notwendig, eine andere Bezeichnung für die Anlage der Plattform in microtech büro+ zu benutzen, damit diese fehlerfrei vom bestehenden Live-System unterschieden werden kann.



### Beachten Sie:

Bei der Vergabe des Namens (Bezeichnung) des Plattform-Datensatzes muss darauf geachtet werden, dass dieser in der gesamten Cloud einmalig sein muss, z. B.: "eBay " + [Ihre Kundennummer] = "eBay 123456".

## Allgemeine Informationen

Im Kapitel: "[Allgemeine Infos zum Einsatz der integrierten Lösung](#)" erhalten Sie grundlegende Informationen zur Einrichtung und Verwaltung der E-Commerce-Plattformen in microtech büro+.

### Weitere Kapitel in diesem Bereich:

- [eBay - Erste Schritte in microtech büro+ \(Integrierte Lösung\)](#)
  - [eBay - Authentifizierung OAuth \(Integrierte Lösung\)](#)
  - [eBay - Vorgangserzeugung: Steuerung welche Versandart im Vorgang erzeugt wird \(Integrierte Lösung\)](#)
- [eBay - Artikel für Upload erstellen und bearbeiten](#)
  - [Artikel mit Details aus eBay-Katalog einstellen \("Katalogdaten verwenden"\)](#)
  - [eBay - HTML-Layout und Logik der Bildübertragung](#)
  - [eBay - Varianten: Besonderheit bei Übertragung](#)
    - [eBay - Bilder-Pflege bei Varianten - Besonderheiten](#)
    - [eBay - Gleicher Eigenschafts-Name verhindert Varianten-Übertragung](#)
- [eBay - Artikel temporär deaktivieren \(Listing-ID erhalten\)](#)
- [eBay - Preisvorschlag für Angebote konfigurieren](#)
- [eBay - Adressen: "inkl. Steuer"-Kennzeichen aktivieren](#)
- [eBay - Plattform-Artikel Ihren Shop-Kategorien zuordnen](#)
- [eBay Plus: Aktivierung im Plattform-Artikel](#)
- [eBay - Streichpreise bei Premium-/Platin-Shops](#)
- [eBay - Fahrzeugverwendungsliste](#)
- [eBay - Bestellabruf über Bereichs-Aktionen](#)
- [eBay - Sammelzahlungen abrufen und aufteilen](#)
- [eBay - Statusprotokolle an Plattform](#)
  - [eBay - Statusprotokolle: Mögliche Statusarten und Statuswerte](#)
  - [eBay - Status \(Versand / Bezahlung\) an eBay schicken](#)
- [eBay - Umstieg auf neue API bis 26.02.24 und wichtige Tipps](#)
  - [eBay-Umstellung: Mögliche Fallkonstellationen](#)
  - [eBay: Wichtige Hinweise zur Vermeidung von Vorgangs-Dubletten während der Umstellung](#)
  - [eBay - Adressen nach Anlegen neuer Plattform](#)
  - [FAQ: eBay Fehlerbehandlung und technische Besonderheiten](#)
    - [eBay - Aktuelle Tipps & Tricks sowie Workarounds](#)
    - [eBay - Neuaufbau bei Problemen mit Varianten-Artikeln](#)
    - [FAQ: eBay - Fehlerbehebung und geplante Funktionen](#)
    - [FAQ: eBay des Webinars zur Umstellung](#)