

Manuelle Varianten-Verwaltung



Hinweis

Die manuelle Varianten-Verwaltung ist abhängig von der verwendeten Plattform.

Integrierte E-Commerce-Plattformen (welche die microtech Cloud verwenden) sind fest eingestellt auf eine manuelle Varianten-Verwaltung.

Varianten-Optionen

☒ Manuelle Varianten-Verwaltung

Möchte man seine Varianten nicht automatisch sondern manuell verwalten, also Eigenschaften und Einstell-Optionen pro Variante bestimmen oder nur ausgewählte Varianten zur Plattform laden, so kann hier die Funktion: "Manuelle Varianten-Verwaltung" verwendet werden.

In einem Plattform-Artikeldatensatz, mit dem Artikeltyp: „Artikel mit Varianten“, steht im Register: „Einstell-Option“ das Kennzeichen: „Manuelle Varianten-Verwaltung“ in der Registergruppe: „Varianten-Optionen“ zur Verfügung.

Shopware-Shop-Artikel-Datensatz ändern

Speichern & schließen Quick Verwerfen Gestalten Vorschau aktualisieren Einfügen Ausschneiden Kopieren Löschen Text

ID (Plattform-Artikel) 1511

Artikelnummer 501 Laufshirt Suchbegriff SHIRT

Kurzbezeichnung Laufshirt ☒ Aktiv

Einstell-Optionen Kategorien / Eigenschaften Beschreibung Bilder-Vorschau Memo Selektionen Gesperrt Info

Einstell-Optionen Einstell-Optionen durchsuchen

Einstell-Option	Wert	Memo	Info
Artikelstammdaten			
2 Pseudo-Verkäufe			
3 Artikel hervorheben	<input type="checkbox"/>		
4 Meta-Titel			
5 Meta-Keywords			
6 Abverkauf	<input type="checkbox"/>		
7 E-Mail-Benachrichtigung ***	<input type="checkbox"/>		

Varianten-Optionen ☒ Manuelle Varianten-Verwaltung

Plattform Referenz 1203

Wird dieses Kennzeichen aktiviert, erscheint im Plattform-Artikeldatensatz ein weiteres Register: „Varianten“.

Shopware-Shop-Artikel-Datensatz ändern

Datei | Erfassung

Speichern & schließen | Quick | Verwerfen | Gestalten | Vorschau aktualisieren | Einfügen | Ausschneiden | Kopieren | Löschen

ID (Plattform-Artikel) 1511 | Artikelnummer 501 Laufshirt | Suchbegriff SHIRT | Kurzbezeichnung Laufshirt | ☒ Aktiv

Einstell-Optionen | Kategorien / Eigenschaften | Beschreibung | **Varianten** | Bilder-Vorschau | Memo | Selektionen | Gesperrt

Variantenartikel
 Varianten erzeugen/prüfen

Varianten
 Varianten durchsuchen

ID	Art	Artikelnummer Suchbegriff	Kurzbezeichnung	Aktiv Info	Status	Lager


In der Registergruppe: "Varianten" findet sich eine Tabelle in der alle zu dem übergeordneten „Artikel mit Varianten“ erstellte Varianten angezeigt werden. In der Registergruppe: „Variantenartikel“ wird die Schaltfläche: VARIANTEN ERZEUGEN/PRÜFEN zur Verfügung gestellt. Über diese Schaltfläche öffnet sich ein Assistent zur Anlage der Varianten als Plattform-Artikel.





Willkommen beim Erstellen und Prüfen von Varianten!

Dieser Assistent erstellt und prüft die Shopware-Shop-Artikel-Varianten zum Artikel "501 Laufshirt".

Klicken Sie auf die Schaltfläche 'Weiter', um auf die nächste Seite zu gelangen.

 Zurück

 Weiter


 Abbrechen


Folgend werden die Ausprägungen abgefragt. Die Haken sind automatisch gesetzt, können jedoch manuell entfernt werden.





Wählen Sie die zulässigen Varianten der Ausprägung "1 Farben":


- ☒ SZ Schwarz
- ☒ WS Weiß
- ☒ RO Rot
- ☒ GR Grün
- ☒ GE Gelb
- ☒ BL Blau
- ☒ GRA Grau


 Alle auswählen

 Alle abwählen

 Auswahl umkehren


 Zurück

 Weiter

 Abbrechen

Über die Schaltfläche: WEITER werden weitere Ausprägungen angezeigt, wenn vorhanden.

Erstellen & Prüfen von Varianten für Plattform-Artikel



Wählen Sie die zulässigen Varianten der Ausprägung "2 Größen (S-XXL)":

☒ S Small (44-46)

☒ M Medium (48-50)

☒ L Large (52-54)

☒ XL Extra Large (56-58)

☒ XXL Extra Extra Large (60-62)

Alle auswählen

Alle abwählen

Auswahl umkehren

Zurück

Weiter


Abbrechen

Sind alle Ausprägungen durchlaufen, erscheint eine Auswahl aller möglichen Varianten, die als Plattform-Artikel erstellt werden können. Variantenmöglichkeiten, für die es keinen Variantenartikel in den Stammdaten gibt, werden entsprechend ausgeblendet.




Hinweis


Es können nur Plattform-Variantenartikel erstellt werden, für die es auch entsprechende Varianten-Stammartikel gibt.




Nachfolgende Varianten für Shopware-Shop-Artikel können erstellt werden:

- ☒ 501.GR.S (Grün, Small (44-46))
- ☒ 501.GR.M (Grün, Medium (48-50))
- ☒ 501.GR.L (Grün, Large (52-54))
- ☒ 501.GRA.S (Grau, Small (44-46))
- ☒ 501.GRA.M (Grau, Medium (48-50))
- ☒ 501.GRA.L (Grau, Large (52-54))


 Alle auswählen

 Alle abwählen


 Auswahl umkehren

6 Varianten sollen erstellt werden

☐ Varianten mit Erzeugen "Aktiv" setzen

 Zurück

 Fertigstellen

 Abbrechen

Über das Kennzeichen: „Varianten mit Erzeugen „Aktiv“ setzen“, kann an dieser Stelle bestimmt werden, ob die neu erstellten Varianten direkt auf "Aktiv" gesetzt werden, und damit für die Synchronisation zur entsprechenden Plattform bereitstehen.

Über die Schaltfläche: FERTIG STELLEN werden nun die Plattform-Artikel für die Varianten erzeugt.

Sobald der Assistent seinen Durchlauf beendet hat, erfolgt ein Abschlussdialog. Über die Schaltfläche: SCHLIEßEN wird dieser Dialog beendet.



Zu Ihrer Information:

Die ausgewählten Shopware-Shop-Artikel-Varianten wurden erfolgreich erzeugt.

 Schließen

Die durch den Assistenten erstellten Plattform-Varianten-Artikel sind nun im Register: "<Plattform-Name>-Artikel" als Plattform-Artikel angelegt.