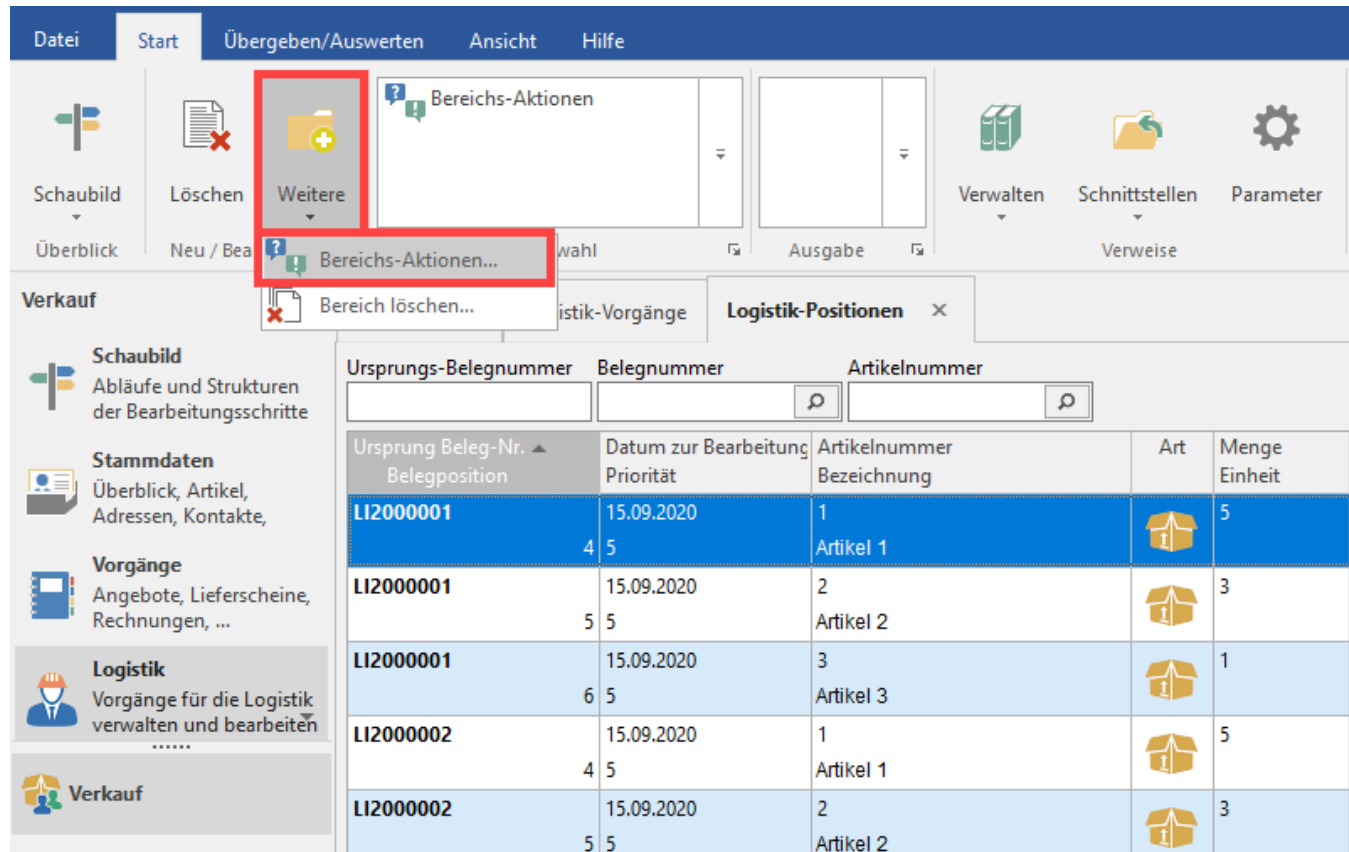


Logistikbelege erzeugen mittels Bereichs-Aktionen (Integrierte Logistik-/Versandlösung in büro+)

Die Strategien zur Verteilung der offenen Logistik-Positionen werden über die Bereichs-Aktionen ausgeführt. Es findet eine Verteilung der offenen Logistik-Positionen nach den Regeln statt.

Auf dem Register: **LOGISTIK-POSITIONEN** rufen Sie mittels Schaltfläche: **WEITERE** den Eintrag: **BEREICHS-AKTIONEN** auf.



The screenshot shows the 'büro+' software interface. The ribbon at the top includes 'Datei', 'Start', 'Übergeben/Auswerten', 'Ansicht', and 'Hilfe'. The 'Weiterer' button in the 'Start' ribbon is highlighted with a red box. The 'Bereichs-Aktionen...' dropdown menu is open, also highlighted with a red box. The main window displays the 'Logistik-Positionen' register. The table below shows the data for the selected schema.

Ursprungs-Belegnummer	Belegnummer	Artikelnummer	Art	Menge
LI2000001	4 5	Artikel 1	5	5
LI2000001	5 5	Artikel 2	3	3
LI2000001	6 5	Artikel 3	1	1
LI2000002	4 5	Artikel 1	5	5
LI2000002	5 5	Artikel 2	3	3

Im Assistenten wählen Sie zunächst das Schema.

Aktionen für Logistik-Positionen

Wählen Sie ein Schema:

(Standard)

Alles

Umbe-
nennen

Löschen

☒
als Standard

☐
Zu Schnellwahl

Eigen-
schaften

Hilfe

Zurück

Weiter

Abbrechen

Im Anschluss wählen Sie:

- Ob Sie die zuvor in der Tabelle markierten Datensätze bearbeiten möchten
- Ob Sie den Bereich frei angeben möchten **nach Vorgangsart** und/oder **nach Eingrenzung** der Logistik-Vorgänge

Aktionen für Logistik-Vorgänge

Wählen Sie einen Bereich aus:

Bereichsauswahl

☐ Nur ausgewählte Datensätze (Anzahl 1)
☒ Bereich frei angeben

Bereich

Vorgangsart (Alle)

Sortierung Logistik-Vorgänge nach Belegnummer

Von

Bis

Hilfe

Zurück

Weiter

Abbrechen

Wählen Sie im nächsten Fenster aus den festgelegten Systemregeln aus den folgenden Auswahlmöglichkeiten:

- Bestehenden Vorschlag vor Zuordnung löschen (Systemvorgabe):** Mit diesem Kennzeichen wird vor der Zuordnung ein bestehender Vorschlag gelöscht.
 - Wenn das Kennzeichen **aktiviert** ist, wird der **Vorschlag komplett neu aufgebaut**
 - Wenn das Kennzeichen **de-aktiviert** ist, wird **immer ein bestehender Vorschlag vorrangig beachtet**
- Vorschlag für Logistikbelege erzeugen:** Wendet Kommissionier-Strategien auf diese Logistik-Positionen an
- Logistikbelege aus Vorschlag erzeugen:** Anweisung, jetzt Picklisten zu erstellen



Info:


Diese Möglichkeiten lassen sich entweder zeitlich entkoppelt voneinander ausführen oder auch parallel durch Auswahl mehrerer Optionen. Option 1 ist für die Löschung eines bestehenden Vorschlags anzuwenden.

Die Optionen 2 und 3 lohnt es sich auch gemeinsam über eine Aktion auszuführen, da direkt aus den Vorschlägen auch Picklisten erzeugt werden.

- ☐ Bestehenden Vorschlag vor Zuordnung löschen (Systemvorgabe)
- ☒ Vorschlag für Logistikbelege erzeugen (Systemvorgabe)
- ☒ Logistikbelege aus Vorschlag erzeugen (Systemvorgabe)

Vorschlag für Logistikbelege erzeugen (Systemvorgabe)

Aktionen für Logistik-Positionen



Regeln:

- ☐ Bestehenden Vorschlag vor Zuordnung löschen (Systemvorgabe)
- ☒ Vorschlag für Logistikbelege erzeugen (Systemvorgabe)
- ☐ Logistikbelege aus Vorschlag erzeugen (Systemvorgabe)

Hilfe


Zurück Weiter Abbrechen

Option: Einlese-Reihenfolge möglichst erhalten (keine Optimierung für Verteilung)

Bei Auswahl von "Vorschlag für Logistikbelege erzeugen (Systemvorgabe)" erhalten Sie im anschließenden Fenster die erweiterte Option: "Einlese-Reihenfolge möglichst erhalten (keine Optimierung für Verteilung)".

- Wenn das Kennzeichen **aktiviert** ist, werden die **Vorschläge nach Bearbeitungspriorität** (hoch nach niedrig), und nach Bearbeitungsdatum (alt nach jung), erstellt
- Wenn das Kennzeichen **de-aktiviert** ist, werden **zusätzlich** auch das **Gewicht des Vorgangs** und die **Artikelnummer** bzw. die **Anzahl der Positionen** bei der **Erstellungsreihenfolge** mit **berücksichtigt**

Aktionen für Logistik-Positionen



Erweiterte Optionen:

Einlesereihenfolge für Vorschlag

☒ Einlese-Reihenfolge möglichst erhalten (keine Optimierung für Verteilung)

Hilfe

Zurück Weiter Abbrechen

Nachdem ein Vorschlag für Logistikbelege erzeugt wurde, wird die Nummer der Kommissionierungsstrategie in das Tabellenfeld: BELEG geschrieben.

Bei einer Gegenüberstellung des Registers: LOGISTIK-POSITIONEN mit den PARAMETERN - LOGISTIK - KOMMISSIONIERUNGSSTRATEGIEN sehen Sie, dass die Nummer des Belegs mit der Nummer der zutreffenden Kommissionierungsstrategie korrespondiert.

Warenwirtschaft inkl. PoS: Parameter bearbeiten...

Start Hilfe

Schließen Speichern & schließen Speichern Zurücksetzen System Neu Ändern Löschen Weitere Nach oben Nach unten

Aktionen Parameter Einstellungen Bearbeiten: Kommissionierstrategien

Parameter durchsuchen

Logistik: Kommissionierstrategien editieren

Kommissionierstrategien durchsuchen

Benu.	Nr.	Bezeichnung	Art	Vorgangsart	Info
✓	100	1-Artikel (Einposten-Kommissionier...	Einposten Kommissioni...	102 Pickliste	
✓	101	Rest	Sammel-Kommissionie...	102 Pickliste	
✓	102	Sammel-Kommissionierung DHL	Sammel-Kommissionie...	102 Pickliste	

Beleg

#101#WA1

#101#WA1

#101#WA1

#101#WA1

#101#WA1

#101#WA1

#101#WA1

#101#WA1

In den Parametern sehen wir die Abfolge / Priorisierung der Kommissionierungsstrategien, die auch über die Schaltflächen: NACH OBEN / NACH UNTEN konfiguriert werden können.

Die Tabelle auf dem Register: LOGISTIK-POSITIONEN zeigt auf den ersten Blick, welche Strategie für welche Logistik-Position greift. Im untenstehenden Beispiel wurden die Kommissionierungsstrategien 100 für die Ein-Artikel-Kommissionierung und Nummer 101 angewandt.

Beispiel: #101#WA1

1. Die erste Nummer nach der Raute zeigt die genutzte Kommissionierungsstrategie an
2. Der alphanumerische Wert nach der zweiten Raute, zeigt das Kürzel der Vorgangsart an und die Nummerierung der hierzu erstellten Picklisten.

Arbeitsplatz 1		Logistik-Vorgänge		Logistik-Positionen			
Ursprungs-Belegnummer		Belegnummer		Artikelnummer			
Ursprung Beleg-Nr. ▲ Belegposition	Datum zur Bearbeitung Priorität	Artikelnummer Bezeichnung	Art	Menge Einheit	Aus Lager Lager-Info	Nach Lager Lager-Info	Beleg
LI2000001 4 5	15.09.2020	1 Artikel 1		5	Standard Lager 1	Verkauf	#101#WA1
LI2000001 5 5	15.09.2020	2 Artikel 2		3	Standard Lager 1	Verkauf	#101#WA1
LI2000001 6 5	15.09.2020	3 Artikel 3		1	Standard Lager 1	Verkauf	#101#WA1
LI2000002 4 5	15.09.2020	1 Artikel 1		5	Standard Lager 1	Verkauf	#101#WA1
LI2000002 5 5	15.09.2020	2 Artikel 2		3	Standard Lager 1	Verkauf	#101#WA1
LI2000002 6 5	15.09.2020	3 Artikel 3		1	Standard Lager 1	Verkauf	#101#WA1
LI2000003 4 5	15.09.2020	1 Artikel 1		5	Standard Lager 1	Verkauf	#101#WA1
LI2000003 5 5	15.09.2020	2 Artikel 2		3	Standard Lager 1	Verkauf	#101#WA1
LI2000003 6 5	15.09.2020	3 Artikel 3		1	Standard Lager 1	Verkauf	#101#WA1
LI2000004 2 5	15.09.2020	1 Artikel 1		5	Standard Lager 1	Verkauf	#100#WA1
LI2000005 2 5	15.09.2020	1 Artikel 1		5	Standard Lager 1	Verkauf	#100#WA1

Die in der jeweiligen Logistik-Position eingepflegten Daten bestimmen die Kommissionierungsstrategie. Die Auswahl einer bestimmten Versandart (z. B. DHL, UPS) oder auch die Anzahl der in den Positionen der Bestellung enthaltenen Artikel, bestimmen den weiteren Verlauf innerhalb der Kommissionierung. Die von microtech büro+ bekannten Regeln ermöglichen Ihnen größtmögliche Anpassbarkeit.

Picklisten erstellen

Als weitere Funktion der Bereichs-Aktionen auf dem Register: LOGISTIK-POSITIONEN lässt sich im Assistenten die Anweisung "Logistikbelege aus Vorschlag erzeugen (Systemvorgabe)" ausführen.

Aktionen für Logistik-Positionen

Regeln:

- ☐ Bestehenden Vorschlag vor Zuordnung löschen (Systemvorgabe)
- ☐ Vorschlag für Logistikbelege erzeugen (Systemvorgabe)
- ☒ Logistikbelege aus Vorschlag erzeugen (Systemvorgabe)

Hilfe

Zurück

Weiter

Abbrechen

In der Tabelle auf dem Register: LOGISTIK-POSITIONEN wurden nach der Ausführung in der in der Tabellenspalte: BELEG die Vorschläge durch eine konkrete Picklisten-Nummer ersetzt.

Logistik-Positionen

Logistik-Vorgänge

Arbeitsplatz 1

Ursprungs-Belegnummer

Belegnummer

Artikelnummer

Ursprung Beleg-Nr. Belegposition	Datum zur Bearbeitung Priorität	Artikelnummer Bezeichnung	Art	Menge Einheit	Aus Lager Lager-Info	Nach Lager Lager-Info	Beleg
LI2000001	15.09.2020 6 5	3 Artikel 3		1	Standard Lager 1	Verkauf	FT22000035
LI2000002	15.09.2020 4 5	1 Artikel 1		5	Standard Lager 1	Verkauf	FT22000035
LI2000002	15.09.2020 5 5	2 Artikel 2		3	Standard Lager 1	Verkauf	FT22000035
LI2000002	15.09.2020 6 5	3 Artikel 3		1	Standard Lager 1	Verkauf	FT22000035
LI2000003	15.09.2020 4 5	1 Artikel 1		5	Standard Lager 1	Verkauf	FT22000035
LI2000003	15.09.2020 5 5	2 Artikel 2		3	Standard Lager 1	Verkauf	FT22000035
LI2000003	15.09.2020 6 5	3 Artikel 3		1	Standard Lager 1	Verkauf	FT22000035
LI2000004	15.09.2020 2 5	1 Artikel 1		5	Standard Lager 1	Verkauf	FT22000034
LI2000005	15.09.2020 2 5	1 Artikel 1		5	Standard Lager 1	Verkauf	FT22000034

Beim Wechsel auf das Register: LOGISTIK-VORGÄNGE zeigt sich, dass in diesem Bereich Picklisten nach den gewünschten Kriterien entstanden sind.

Logistik-Positionen

Logistik-Vorgänge

Arbeitsplatz 1

Vorgangsart	Belegnummer	Suchbegriff	Adressnummer	Datum
(Alle)				
Belegnummer Vorgangsart	Datum Lieferdatum	Priorität Kommissionierung	aktuelle Anschrift Vorgangsbezeichnung	Buch- info
FT22000034 102 Pickliste	15.09.2020	5 100 1-Artikel (Einposten-Kommissionierung)	Pickliste	
FT22000035 102 Pickliste	15.09.2020	5 101 Rest	Sammel-Pickliste	

Beim Öffnen der Pickliste erinnert diese an einem herkömmlichen Vorgang, die Positionen werden tabellarisch mit den notwendigen Informationen aufgeführt.

Bestimmte Bereiche, wie etwa die Zuordnung über eine Adressnummer oder Gesamtpreis, sind nicht vorhanden, da sie an dieser Stelle für die Logistik bzw. die Pickliste ohne Relevanz sind.

Bsp. für eine Pickliste mit Ein-Artikel-Kommissionierung:

Tabellentools **Logistik-Vorgang ändern: Pickliste (FT22000034) erfasst ...**

Datei Erfassung Hilfe Belegpositionen (Bearbeitung)

Neu Artikel Löschen Aktualisieren ☐ Berechnen Position ☐ Ausschneiden ☐ Kopieren ☐ Verfügbar Preise ☐ Details

Neu / Bearbeiten Zwischenablage Information Verweise Suche

Belegnummer FT22000034 15.09.2020 Verkäufer (Abk.) Super admin adr ...

Vorgangsart 102 Pickliste Adressnummer ☐ Erledigt

Adresse	Positionen	Infoblatt	Vor- / Nachtext	Adr.-Kennzeichen	Vorgaben	Selektionen	Parameter	Memo	Gesperrt / Info	
Position	SW	Artikelnummer	Bezeichnung	Menge	Einheit	Steuer	Nachlass	Einzelpreis	Rabatt %	Preis
1.	<input type="checkbox"/>	1	Artikel 1	5						
1.	<input type="checkbox"/>	1	Artikel 1	5						

Gewicht 10 kg

Bsp. für eine Pickliste mit Sammel-Kommissionierung:

Belegnummer

FT22000035

15.09.2020

Verkäufer (Abk.)

Super

admin adr

Vorgangsart

102 Pickliste

Adressnummer

☐ Erledigt

Adresse	Positionen	Infoblatt	Vor- / Nachtext	Adr.-Kennzeichen	Vorgaben	Selektionen	Parameter	Memo	Gesperrt / Info	
Position	SW	Artikelnummer	Bezeichnung	Menge	Einheit	Steuer	Nachlass	Einzelpreis	Rabatt %	Preis
1.	<input type="checkbox"/>	1	Artikel 1	5						
2.	<input type="checkbox"/>	2	Artikel 2	3						
3.	<input type="checkbox"/>	3	Artikel 3	1						
1.	<input type="checkbox"/>	1	Artikel 1	5						
2.	<input type="checkbox"/>	2	Artikel 2	3						
3.	<input type="checkbox"/>	3	Artikel 3	1						
1.	<input type="checkbox"/>	1	Artikel 1	5						
2.	<input type="checkbox"/>	2	Artikel 2	3						
3.	<input type="checkbox"/>	3	Artikel 3	1						

Gewicht

27

kg