

# Versand-Etiketten (Zusatzmodul: Logistik und Versand) - Übersicht: Versanddienstleister & Produkte

Mit dem Zusatzmodul: Logistik und Versand können Sie direkt aus microtech büro+ **Versand-Etiketten** abrufen und drucken.

## Inhalt

- [Welche Versanddienstleister werden unterstützt?](#)
- [Wie viele Versand-Etiketten lassen sich in microtech büro+ abrufen?](#)
- [Verfügbare Produkte der Versanddienstleister und das Mapping in microtech büro+](#)
- [Welche Voraussetzungen müssen erfüllt sein?](#)
- [In welchem Bereich der Software finde ich die Funktion?](#)

## Welche Versanddienstleister werden unterstützt?

Sie können mit den Versanddienstleistern: **DHL**, **GLS**, **UPS** und **DPD** ins Inland und Ausland versenden. Zusätzlich ist die integrierte Anbindung mit **Amazon SFP** möglich.

| Versender  | Versand: Inland            | Versand: Ausland | Versand per Nachname | Express-Versand | Retouren-Label | Sendungsverfolgung ("Tracking") | Fremdsoftware   | Besonderheiten  |
|------------|----------------------------|------------------|----------------------|-----------------|----------------|---------------------------------|---|---|
| DHL        | ✓                          | ✓                | ✓                    | ✗               | ✗              | ✓                               | + keine Fremdsoftware erforderlich (z.B. easyLOG / Intraship) | <b>DHL: Besonderheiten:</b><br>Beachten Sie bitte auch die Besonderheiten, die für die Produkte <b>DHL Warenpost</b> und <b>DHL - Warenpost International</b> gelten.   |
| UPS        | ✓                          | ✓*               | ✓                    | ✓               | ✗              | ✓                               | + keine Fremdsoftware erforderlich (z.B. UPS Worldship)       | <b>UPS: Besonderheiten:</b><br>Auf dieser Seite erhalten Sie weitere Informationen zum Mapping und Hinweise zu den Ereignis-Protokoll-Einträgen.  |
| DPD        | ✓                          | ✓*               | ✗                    | ✓               | ✓              | ✓                               | + keine Fremdsoftware erforderlich                            | <b>DPD: Besonderheiten:</b><br>Die DPD-Versandetiketten können direkt in microtech büro+ abgerufen werden. Hierbei handelt es sich technisch um die <b>"DPD Webservices"</b> , mit welchen Sie schnell und einfach einen Paketschein für die verschiedensten Produkte & Services von DPD direkt erzeugen können.<br><br>Bei bestimmten DPD Produkten zusätzlich zum „Versandetikett“ auch ein <b>DPD - Retouren-Etikett</b> abrufen. Mit diesem ermöglichen Sie Ihren Kunden über DPD die Ware ggf. unkompliziert zurück zu schicken. |
| GLS        | ✓                          | ✓*               | ✓                    | ✓               | ✓              | ✓                               | + keine Fremdsoftware erforderlich                            | <b>GLS: Besonderheiten:</b><br>Beim Produkt: "GLS Standard" wird zusätzlich ein <b>GLS - Retouren-Etikett</b> mit ausgegeben. Mit diesem ermöglichen Sie Ihren Kunden über GLS die Ware ggf. unkompliziert zurück zu schicken.<br><br><u>Weitere Besonderheiten:</u><br>Der <b>CashService ("Nachnahme")</b> ist für deutsche Versender möglich nach:<br><ul style="list-style-type: none"><li>• DE</li><li>• AT</li><li>• PL (Betrag in Zloty notwendig)</li></ul>   |
| Amazon SFP | abhängig von Amazon selbst |                  |                      |                 |                |                                 | + keine Fremdsoftware erforderlich                            | <b>Einrichtung</b>  |



### Beachten Sie:

Beim außereuropäischen Auslandsversand muss eine Zollinhaltsklärung von Ihnen ausgefüllt und beigelegt werden.

Für DHL steht die Funktion **"Integrierte Zollinhaltsklärung (CN 23) - DHL"** zur Verfügung. Mit dieser wird im Programmbereich von microtech büro+ die Zollinhaltsklärung automatisch mit abgerufen.

\*Bei UPS, GLS und DPD muss die Zollinhaltsklärung von Ihnen außerhalb der Software ausgefüllt und beigelegt werden.

## Wie viele Versand-Etiketten lassen sich in microtech büro+ abrufen?

Die maximale Anzahl an Versand-Etiketten pro Monat ist abhängig von der Ausprägung der Software:

Alle Informationen finden Sie hierzu aktuell auf unserer microtech Website:

- <https://www.microtech.de/loesungen/logistik-und-versand/>

## Verfügbare Produkte der Versanddienstleister und das Mapping in microtech büro+

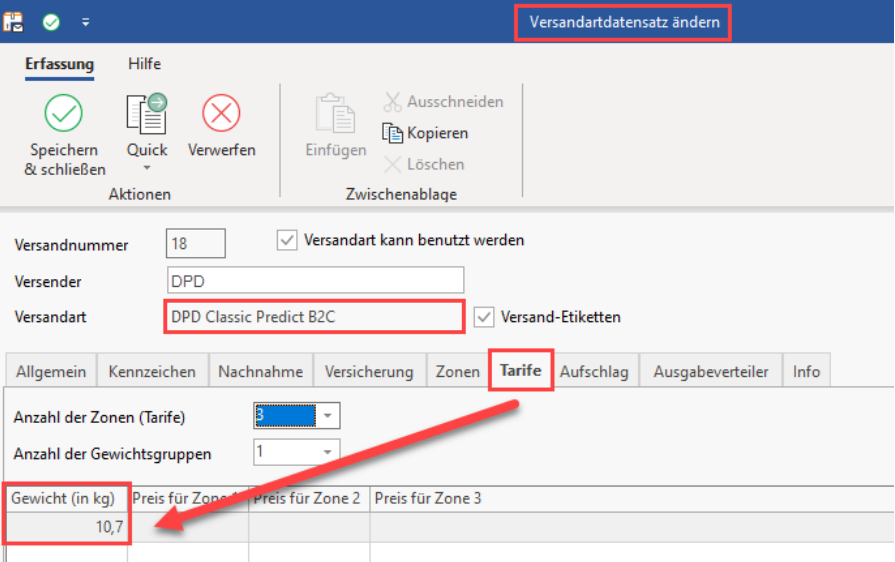
In microtech büro+ haben die mit dem Zusatzmodul: "Logistik & Versand" die Möglichkeit die Services der Versanddienstleister **DHL**, **UPS**, **GLS** und **DPD** direkt in der Software zu nutzen. Die Einrichtung der Versanddienstleister-Zugänge in büro+ unterscheidet sich kaum. Der größte Unterschied macht die Einstellung der verfügbaren Produkte der Versanddienstleister. Welche Services sie mit microtech büro+ aktuell direkt in der Software nutzen können, möchten wir Ihnen übersichtlich auf dieser Seite zeigen.

Nachfolgend werden unter anderem die folgenden Produkte unterstützt:

### Tabelle einblenden

| Versanddienstleister | Produkt                 | Weiteres Merkmal des Service | Weitere Informationen   |
|----------------------|-------------------------|------------------------------|---|
| DHL                  | Standardpaket           | Per Nachnahme wählbar        | <div>Standard</div> <p>Standardversand, der laut DHL Laufzeit in der Regel 1-2 Werktage in Anspruch nimmt. Verschiedene Paketgrößen verfügbar.</p>  |
| DHL                  | Paket International     |                              | <div>International</div> <p>Weltweiter Versand in über 220 Länder und Territorien. DHL teilt den Service in verschiedene Paketgrößen und in (Europa, Schweiz &amp; Großbritannien, USA, etc.).</p>  |
| DHL                  | Warenpost               |                              | <div>Warenpost</div> <p>Die Warenpost eignet sich laut DHL als kostengünstige Versandoption für kleine Waren.</p> <p>Das <b>Höchstgewicht</b> beträgt <b>1kg</b> und nur kleinere Sendungen sind erlaubt. Weitere Infos zu den genauen Maßen in unserer Online-Hilfe: <a href="https://hilfe.microtech.de/x/GYAUF">https://hilfe.microtech.de/x/GYAUF</a></p>   |
| DHL                  | Warenpost International |                              | <div>Warenpost International</div> <p>Warenpost International ist für einen Versand nach dem Motto "weltweit schnell und günstig" gedacht. Als Geschäftskunde können so mit DHL kleinformige Waren in viele Länder der Welt geschickt werden. Bei dieser Versandart sind bestimmte Mindest- und Höchstmaße sowie das zulässige <b>Höchstgewicht von 1 Kilogramm</b> zu beachten. Weitere Infos zu den genauen Maßen finden Sie in unserer Online-Hilfe: <a href="https://hilfe.microtech.de/x/C">https://hilfe.microtech.de/x/C</a></p> |
| UPS                  | Standardpaket           | Per Nachnahme wählbar        | <div>Standard</div> <p>Laut UPS ein schneller und zuverlässiger Service für weniger dringliche Sendungen. Der Versanddienstleister beschreibt das Produkt als ideale Kombination aus Geschwindigkeit und Wirtschaftlichkeit.</p>  |

|     |                      |                       |  |
|-----|----------------------|-----------------------|--|
| UPS | Express Plus (09:00) | Per Nachnahme wählbar | <div>Express Plus Delivery by 9:00 am</div> <p>Spezielle Express-Versandart.</p>   |
| UPS | Express (10:30)      | Per Nachnahme wählbar | <div>Express Delivery by 10:30 am</div> <p>Spezielle Express-Versandart.</p>   |
| UPS | Express (12:00)      | Per Nachnahme wählbar | <div>Express Delivery by 12:00 noon</div> <p>Spezielle Express-Versandart.</p>   |
| UPS | Express Saver        | Per Nachnahme wählbar | <div>Express Saver Delivery by end of business day</div> <p>Kostengünstigere Alternative zum UPS Express Service. Für Lieferungen am nächsten Tag.</p> |

|     |           |             |  |
|-----|-----------|-------------|--|
| UPS | Expedited |             | <div>UPS Expedited - Delivery during the day</div> <p>Zustellung für weniger dringende kleine internationale Paketlieferungen.</p>   |
| DPD | Classic   | Classic     | <div>DPD CLASSIC</div> <p>Paketversand mit kurzen Laufzeiten in Deutschland und <b>ganz Europa</b>.</p> <p>Das zulässige <b>Gesamtgewicht</b> (MPSWeight) liegt bei <b>10,7 kg</b>.</p>  |
| DPD |           | Classic B2C | <div>DPD Classic Predict (inkl. Option "small")</div> <p>Business to Consumer-Versandart von DPD, mit der <b>nationale Kunden</b> bedient werden können.</p> <p>Das zulässige <b>Gesamtgewicht</b> (MPSWeight) liegt beim Produkt <b>B2C</b> bei <b>10,7 kg</b></p> <p><b>Bildhinweis einblenden</b></p> <p>Die Unterscheidung der Produkte "DPD Classic Predict B2C" und "DPD Classic Predict B2C <b>small</b>" können Sie im das Register: TARIFE im Versanddatensatz festlegen:</p> <ul style="list-style-type: none"> <li>• DPD Classic Predict B2C mit Gewicht <b>bis 10,7 kg</b></li> <li>• DPD Classic Predict B2C <b>small</b> mit Gewicht <b>bis 1,7 kg</b></li> </ul>  |

DPD

Classic  
B2C small

## DPD Classic Predict (inkl. Option "small")

Business to Consumer-Versandart von DPD, mit der nationale Kunden bedient werden können.

Das zulässige **Gesamtgewicht** (MPSWeight) liegt beim Produkt **B2C small** bei **1,7 kg**

## Bildhinweis einblenden

Die Unterscheidung der Produkte "DPD Classic Predict B2C" und "DPD Classic Predict B2C **small**" können Sie im das Register: TARIFE im Versanddatensatz festlegen:

- DPD Classic Predict B2C mit Gewicht bis 10,7 kg
- DPD Classic Predict B2C **small** mit Gewicht bis 1,7 kg

**Versandartdatensatz ändern**

**Erfassung** Hilfe

Speichern & schließen Quick Verwerfen

Aktionen

Einfügen Ausschneiden Kopieren Löschen Zwischenablage

Versandnummer 24 ☒ Versandart kann benutzt werden

Versender DPD

**Versandart** DPD Classic Predict B2C small ☒ Versand-Etiketten

Allgemein Kennzeichen Nachnahme Versicherung Zonen **Tarife** Aufschlag Ausgabeverteiler Info


Anzahl der Zonen (Tarife) 2


Anzahl der Gewichtsgruppen 1

**Gewicht (in kg)** 1,7

Preis für Zone 1


Preis für Zone 2

|     |   |                                 |   |
|-----|---|---------------------------------|---|
| DPD | <div data-bbox="344 126 474 199"><b>Express<br/>"Zustellung<br/>bis"</b></div> <div data-bbox="344 220 474 1808"><div data-bbox="344 220 474 283"> <b>In<br/>fo:</b></div><div data-bbox="414 304 462 1808">W<br/>e<br/>i<br/>t<br/>e<br/>r<br/>e<br/>I<br/>n<br/>f<br/>o<br/>r<br/>m<br/>a<br/>t<br/>i<br/>o<br/>n<br/>e<br/>n<br/>z<br/>u<br/>d<br/>e<br/>n<br/>E<br/>x<br/>p<br/>r<br/>e<br/>s<br/>s<br/>-<br/>V<br/>e<br/>r<br/>s<br/>a<br/>n<br/>d<br/>a<br/>r<br/>t<br/>e<br/>n:<br/>D<br/>P<br/>D<br/>-<br/>P<br/>r<br/>o<br/>d<br/>u<br/>k<br/>t<br/>e<br/>/<br/>E<br/>x<br/>p<br/>r<br/>e<br/>s<br/>s<br/>v<br/>e<br/>r<br/>s<br/>a<br/>n<br/>d<br/>a<br/>r<br/>t<br/>e<br/>n<br/>("Z<br/>u<br/>s<br/>t<br/>e<br/>l<br/>l<br/>u<br/>n<br/>g<br/>b<br/>i<br/>s")<br/>.</div></div> | DPD 08:30<br>Uhr-<br>Zustellung | <div data-bbox="609 136 1076 172">DPD 8:30</div> <div data-bbox="609 195 1391 218">Es gelten bestimmte Deadlines, damit der Versand am Folgetag zu dieser Uhrzeit gewährleistet ist.</div>      |
| DPD |   | DPD 10:00<br>Uhr-<br>Zustellung | <div data-bbox="609 1818 1076 1854">DPD 10:00</div> <div data-bbox="609 1879 1391 1902">Es gelten bestimmte Deadlines, damit der Versand am Folgetag zu dieser Uhrzeit gewährleistet ist.</div> |

|     |  |   |  |
|-----|--|---|--|
| DPD |  | DPD 12:00<br>Uhr-<br>Zustellung             | <div>DPD 12:00</div> <p>Es gelten bestimmte Deadlines, damit der Versand am Folgetag zu dieser Uhrzeit gewährleistet ist.</p>  |
| DPD |  | DPD 18:00<br>Uhr-<br>Zustellung             | <div>DPD 18:00</div> <p>Es gelten bestimmte Deadlines, damit der Versand am Folgetag zu dieser Uhrzeit gewährleistet ist.</p>  |
| DPD |  | DPD 12:00<br>Uhr<br>Samstags-<br>Zustellung | <div>DPD E12 Saturday</div> <p>Es gelten bestimmte Deadlines, damit der Versand am Folgetag zu dieser Uhrzeit gewährleistet ist.</p>   |
| DPD | Express<br>(IE2) für den<br>Versand von<br>Deutschland<br>heraus ins A<br>usland |   | <div>DPD EXPRESS</div> <p><b>Versand aus Deutschland heraus ins Ausland mittels DPD Express.</b></p> <div>  <p><b>Beachten Sie:</b></p> <p><b>DPD Express (IE2) ist für den Versand aus Deutschland heraus ins Ausland vorbehalten:</b></p> <p>Ein Versand mit dieser Option von Deutschland nach Deutschland ist nicht möglich - hierzu stehen and weiter oben genannte Services zur Verfügung.</p> </div> |
| DPD | Parcelletter   |   | <div>DPD PARCELletter</div> <p>Geschäftspost wie Briefe, Kataloge, Prospekte oder andere kleinformatige und leichtgewichtige Waren können m Parcelletter versandt werden.</p>  |
| DPD | Priority   |   | <div>DPD Priority</div> <p>DPD Priority ist eine Schnellversandart, die zwischen den DPD-Produkten "Standardversand" und den "Expressversand" angesiedelt ist</p>  |
|     |  |   |  |

|     |          |   |  |
|-----|----------|---|--|
| GLS | Standard | <p>Per<br/>Nachnahme<br/>wählbar</p> <p>Der <b>CashService</b> ("Per<br/>Nachnahme<br/>") ist für<br/>deutsche<br/>Versender<br/>möglich<br/>nach:</p> <ul style="list-style-type: none"><li>• Deutsc<br/>hland</li><li>• Österr<br/>eich</li><li>• Polen<br/>(Betrag<br/>in<br/>Zloty<br/>notwen<br/>dig)</li></ul> <p><u>Weitere<br/>Informationen</u><br/>:</p> <ul style="list-style-type: none"><li>• <a href="#">GLS -<br/>Nachn<br/>ahme<br/>(Cash<br/>Servic<br/>e nach<br/>DE,<br/>AT,<br/>PL)</a></li></ul> | <div>Standardpaket</div> <ul style="list-style-type: none"><li>• <b>Standardprodukt</b> für den nationalen Versand</li><li>• <b>EuroBusinessParcel</b> mit europaweitem Paketversand in alle wichtigen Märkte</li><li>• <b>GlobalBusinessParcel</b> für internationalen Paketversand</li></ul> |
|-----|----------|---|--|



|     |  |                           |   |
|-----|--|---------------------------|---|
| GLS | <p><b>Express</b></p> <div data-bbox="354 180 466 1367">  <p>Info:<br/><br/>Weiterführende Informationen zum Express-Service und Express-Versandarten.</p> </div> |                           | <div data-bbox="607 138 1250 170" style="border: 1px solid black; padding: 2px;"> <b>nationaler Express-Versand ➔ "entspricht 17:00 Uhr"</b> </div> <p><b>ExpressParcel</b> ist ein Service von GLS für den schnellen Versand.</p> <p><u>Externe Links zu GLS:</u></p> <ul style="list-style-type: none"> <li>• <a href="https://www.gls-pakete.de/glossar/expressparcel">https://www.gls-pakete.de/glossar/expressparcel</a></li> <li>• <a href="https://www.gls-pakete.de/glossar/euroexpressparcel">https://www.gls-pakete.de/glossar/euroexpressparcel</a></li> <li>• <a href="https://www.gls-pakete.de/glossar/globalexpressparce">https://www.gls-pakete.de/glossar/globalexpressparce</a></li> </ul> <p>Es stehen zudem Termin-Optionen bereit.</p> |
| GLS |  | Vor <b>08:00-</b> Service | <div data-bbox="607 1398 1250 1430" style="border: 1px solid black; padding: 2px;"> <b>nationaler Express-Versand before 08:00 am</b> </div> <p>Je nach Destination stehen Ihnen Terminoptionen zur Verfügung, z. B. zeitgenaue Zustellung bis zu einer bestimmter Uhrzeit.</p>   |

|     |  |                   |  |
|-----|--|-------------------|--|
| GLS |  | Vor 09:00-Service | <div>nationaler Express-Versand before 09:00 am</div> <p>Je nach Destination stehen Ihnen Terminoptionen zur Verfügung, z. B. zeitgenaue Zustellung bis zu einer bestimmter Uhrzeit.</p> |
| GLS |  | Vor 10:00-Service | <div>nationaler Express-Versand before 10:00 am</div> <p>Je nach Destination stehen Ihnen Terminoptionen zur Verfügung, z. B. zeitgenaue Zustellung bis zu einer bestimmter Uhrzeit.</p> |
| GLS |  | Vor 12:00-Service | <div>nationaler Express-Versand before 12:00 am</div> <p>Je nach Destination stehen Ihnen Terminoptionen zur Verfügung, z. B. zeitgenaue Zustellung bis zu einer bestimmter Uhrzeit.</p> |

|     |             |                           |  |
|-----|-------------|---------------------------|--|
| GLS |             | Samstag vor 10:00-Service | <div>nationaler Express-Versand Saturday before 10:00 am</div> <p>Je nach Destination stehen Ihnen Terminoptionen zur Verfügung, z. B. zeitgenaue Zustellung bis zu einer bestimmten Uhrzeit. Die terminierte Zustellung ist auch für Samstags-Lieferungen verfügbar.</p>  |
| GLS |             | Samstag vor 12:00-Service | <div>nationaler Express-Versand Saturday before 12:00 am</div> <p>Je nach Destination stehen Ihnen Terminoptionen zur Verfügung, z. B. zeitgenaue Zustellung bis zu einer bestimmten Uhrzeit. Die terminierte Zustellung ist auch für Samstags-Lieferungen verfügbar.</p>  |
| GLS | Garantie 24 |                           | <div>nationaler Parcel-Versand Guaranteed 24</div> <p>Garantierte Zustellung am nächsten Werktag (Mo-Fr), Inland, außer Inseln: Wenn Sie ein Business-Parcel mit dem Zusatz "Guaranteed 24-Service" verschicken, sichert GLS die Paketzustellung am nächsten Werktag bis spätestens 17 Uhr.</p> <p>Laut GLS bietet der Guaranteed24Service das optimale Upgrade zum BusinessParcel, wenn eilige Waren in garantierter Laufzeit beim Empfänger ankommen sollen.</p> |


**Beachten Sie:**

Für die **USA und Kanada** wird die **Übergabe** der Bundesstaaten-Codes bzw. der kanadischen Zip-Codes von **microtech büro+** an die Versanddienstleister nicht unterstützt, weshalb die Funktion für diese Staaten aktuell nicht angeboten wird!

## Vorteile der microtech Logistik & Versand Lösung

| Highlights   | Feature-Beschreibung   |
|--|--|
| <b>Nahtlose Integration in die microtech Warenwirtschaft</b>           | <ul style="list-style-type: none"> <li>• <b>Voll-integrierte Datenpflege</b> mit der Oberfläche von microtech büro+ (keine externe Software notwendig)</li> <li>• <b>Automatisierung von Abläufen (Regelwerk / Assistenten</b> aus microtech büro+)</li> <li>• <b>Versanddienstleister</b> angebunden über <b>microtech Cloud</b></li> </ul>   |
| <b>Optimierung Ihrer Warenausgangskontrolle</b>                        | <ul style="list-style-type: none"> <li>• <b>Individuelle Kommissionier-Strategien</b></li> <li>• <b>Protokollierung aller Vorgänge</b></li> <li>• <b>Bestandsführung Verpackungsmittel</b> (Pakete) inkl. Paketmaße</li> <li>• <b>Individuelles Wiegen</b> von Waren / Paketen über Anbindung Kern-Waage</li> </ul>  |
| <b>Integrierte Bereitstellung von Versandetiketten / Versandlabels</b> | <ul style="list-style-type: none"> <li>• <b>Versandetiketten inkl. Trackinglink</b> direkt in microtech büro+</li> <li>• <b>DHL, GLS, UPS und DPD</b> mit Versandservice: <b>Standard, Nachnahme, Zollpflichtiger Versand</b></li> <li>• <b>Automatisch ausgefüllte Zollinhaltsklärung von DHL</b> (Formular CN23) über microtech büro+</li> <li>• <b>V-LOG-6</b>-Anbindung möglich</li> </ul> |
| <b>Individuelle Konfiguration von Versandarbeitsplätzen</b>            | <ul style="list-style-type: none"> <li>• <b>Ansicht / Benutzerrechte pro Versandarbeitsplatz</b> konfigurierbar</li> <li>• <b>Drag &amp; Drop</b> für einfache Handhabung</li> <li>• <b>Scanner-Anbindung</b></li> </ul>   |
| <b>Hochvernetzt mit dem microtech Lager</b>                            | <ul style="list-style-type: none"> <li>• <b>Lagerbereich (Bestände, Lagerorte</b> etc.) zentral in microtech büro+</li> <li>• <b>Chaotische Lagerhaltung</b> (ab Paket XL für nur 200 € monatlich, keine hohen Einmalkosten)</li> <li>• <b>Anpassbare Stellplatzgrößen und Gruppenverwaltung</b></li> </ul>  |

## Welche Voraussetzungen müssen erfüllt sein?

- Voraussetzung für Nutzung der Funktion ist das **Zusatzmodul: Logistik und Versand** sowie die [aktuellste Version von microtech büro+](#).
- Zusätzlich muss eine Verbindung zur **microtech Cloud** bestehen (Infos zur Einrichtung erhalten Sie [in diesem Kapitel](#)). Eine stabile Internetverbindung wird vorausgesetzt.
- Die eingesetzte Firewall muss eine Verbindung zur microtech Cloud erlauben. Die Kommunikation mit der Cloud erfolgt über das **HTTP-Protokoll**, d. h. über die gleichen Ports, die auch für einen Internet-Browser (HTTP und HTTPS) verwendet werden.



### Beachten Sie:

Zur Nutzung der Funktionen müssen Sie einen gültigen deutschen Account (Deutschland) bei **DHL, GLS, UPS** oder **DPD** besitzen!

## In welchem Bereich der Software finde ich die Funktion?

- Die Versand-Etiketten werden in den Parametern eingerichtet. Die Einstellungen finden Sie im Warenwirtschafts-Modul unter **PARAMETER - VERSAND - ARTEN**
- Der Abruf der Versand-Etiketten wird in der Software im Bereich: **VERSAND** realisiert. Die Versand-Etiketten werden abgerufen, gespeichert und können auf einem Etikettendrucker ausgegeben werden

**Tipp:**

Zusätzlich erhalten Sie die Tracking-Nummer, mit der Sie den Versandstatus der Sendung nachvollziehen können (Siehe: [Sendungsverfolgung per Tracking-Link](#)).

**Weitere Themen**

- Cloud-Zugang einrichten in microtech büro+
- Versand-Etiketten - Parameter-Einstellungen (Versandart + Versanddienstleister)
- Versand-Etiketten abrufen
- Versand-Etiketten drucken
- Versand-Etiketten - Versand per Nachnahme
- Internationaler Versand - Integrierte Zollinhaltsklärung (CN23)
- Int. Versand - Reg. Ausdruck zum Ermitteln des Straßennamens und der Hausnummer
  - Export/Regel/Layout: Reguläre Ausdrücke für Funktionen \$NurStrasse() und \$NurHausNr()
- Internationaler Versand in Nicht-EU-Länder über Frachtführer in microtech büro+
- Verpackungsmittel (Artikelart)
- Sendungsverfolgung per Tracking-Link
  - E-Mail-Layout: URL zur Sendungsverfolgung (Tracking-Link)
- DHL: Besonderheiten
  - Passwort seitens DHL läuft ca. alle 3-4 Monate ab (Erneuerung des Versanddienstleister-Zugangs)
  - DHL - Anschrift ohne Hausnummer
  - DHL - Versand an Packstation / Postfiliale (bei Nutzung Logistik und Versand mit Cloud)
  - DHL - Zoll: Integrierte Zollinhaltsklärung (CN 23)
    - DHL - Zoll: Mindestwert "0,01" pro Artikel
    - DHL - Zoll: Mindestgewicht "0,001" pro Artikel
    - DHL - Zoll: Auslandsversand mit Frachtartikeln
    - DHL - Zoll: Maximal 99 Artikel-Positionen pro Zoll-Etikett
  - DHL - Abweichende Teilnahme-Nr.
  - DHL - Warenpost national / international
    - DHL - Warenpost für kleinere Versandartikel
    - DHL - Warenpost International für kleinere Versandartikel weltweit
- DPD: Besonderheiten
  - DPD - Beantragung der Zugangsdaten
  - DPD - Produkte / Expressversandarten ("Zustellung bis")
  - DPD - Beispiele für Versand-Etiketten
  - DPD - Retouren-Etikett
- GLS: Besonderheiten
  - GLS - Zugangsdaten bei GLS anfordern und in büro+eintragen
  - GLS - Express-Versandarten
  - GLS - Nachnahme (CashService nach DE, AT, PL)
  - GLS - Exportrichtlinien
  - GLS - Beispiele für Versandetiketten
  - GLS - Retouren-Etikett
- UPS: Besonderheiten
  - UPS - Etikettendrucker GK420D: Spezielles Layout nutzen
  - UPS - Konfiguration der Versandarten
  - UPS - Mapping innerhalb büro+
- Amazon SFP in büro+ nutzen (Integrierte Logistik-/Versandlösung in büro+)
- V-LOG 6 in büro+ nutzen (Integrierte Logistik-/Versandlösung in büro+)
  - V-LOG 6: Mehrpaketsendungen ("Kolli"/"Colli")
  - V-LOG 6: BelegNr des Zielvorgangs übermitteln
  - V-LOG 6: Besonderheiten
- FAQ und Fehlerbehebung (Versand-Etiketten)
  - Funktionslogik: Mapping für Versand-Etiketten
  - Protokollierung aller Cloud-Übertragungen (Versand-Etiketten)
  - Versandetiketten-Abrufe enden mit Fehler: "cvc-complex-type.2.4.b: The content of element 'recipient' is not complete. One of '{name2, street}' is expected."
  - Versand-Etiketten-Abrufe enden in einem 422 Unprocessable Entity
  - Vorgang stornieren bei existentem Versanddatensatz
  - Kein Versandlabel bei Abholung
  - Bei Abschluss des Sammelvorgangs Versandlabel drucken