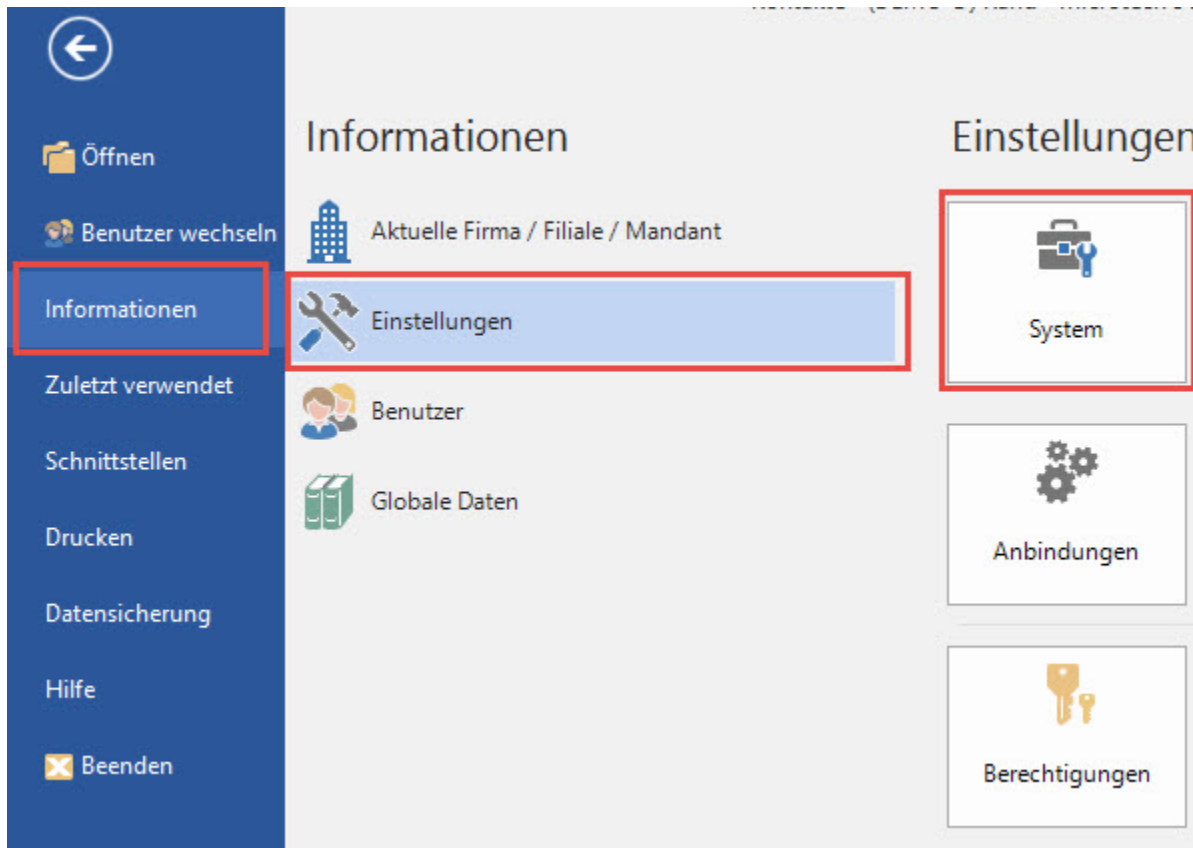


Einrichten einer E-Mail Anbindung für Datensatzänderungen

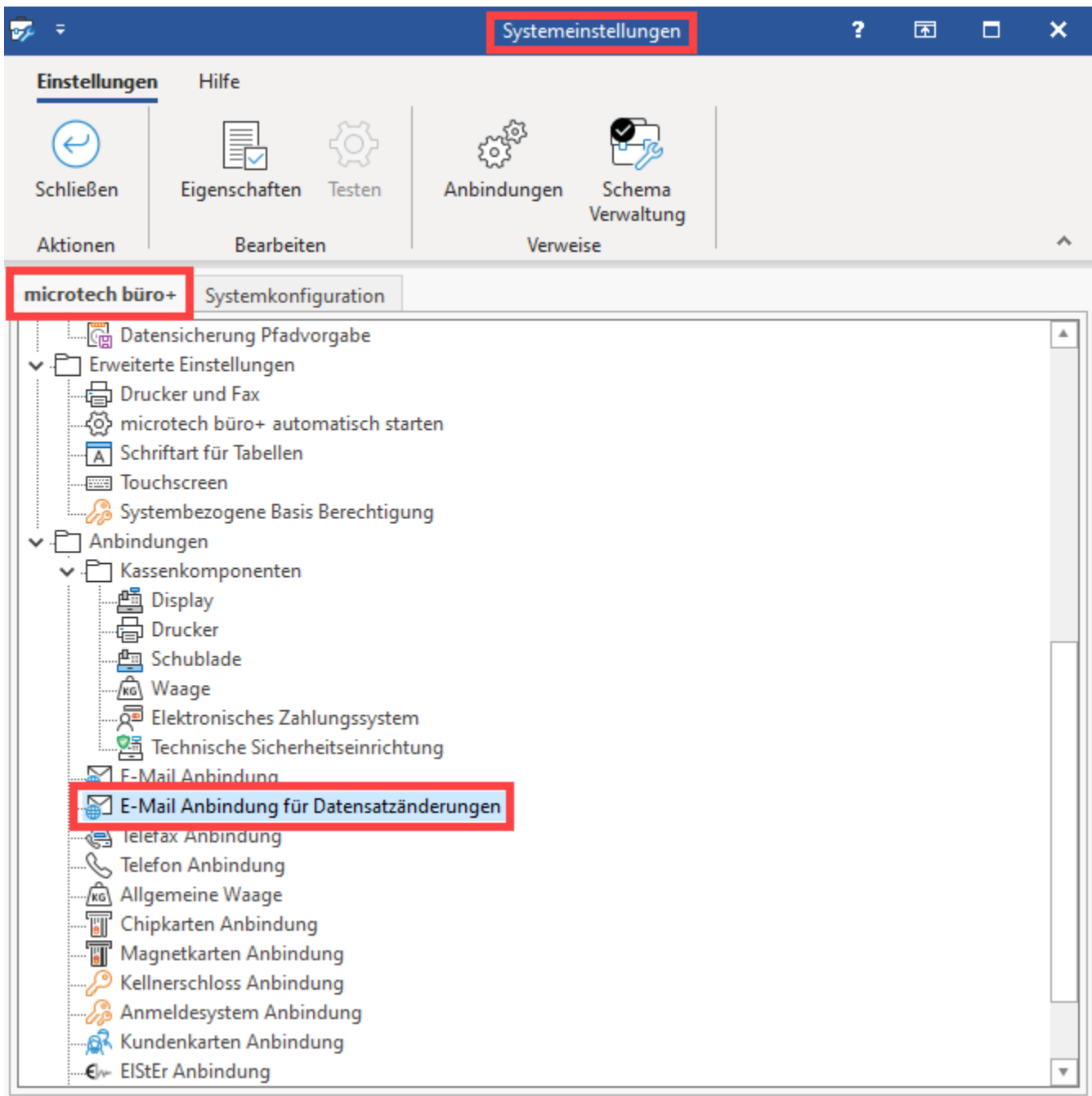
XL

In den Systemeinstellungen von microtech büro+ muss eine "E-Mail-Anbindung für Datensatzänderungen" eingerichtet werden. Dies ist erforderlich, weil auf diese Einstellungen beim Versand der Benachrichtigung zurückgegriffen wird.

Über Registerkarte: DATEI - INFORMATIONEN - EINSTELLUNGEN - Schaltfläche: SYSTEM kommen Sie zu den Systemeinstellungen.

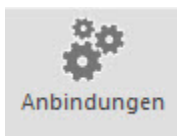


Auf dem **Register: "microtech büro+" - ANBINDUNGEN** steht der **Eintrag "E-Mail Anbindung für Datensatzänderungen"** zur Verfügung.




Erstellen einer neuen E-Mail-Anbindung für Datensatzänderungen

Mit Hilfe der Schaltfläche: ANBINDUNGEN



gelangen Sie zur Erstellung einer neuen Anbindung, welche über die Schaltfläche: NEU erstellt werden kann.



Über die Schaltfläche: EIGENSCHAFTEN können die benötigten Einstellungen vorgenommen werden. Bestätigen Sie die Eingaben mit OK bzw. SCHLIEßEN bis Sie sich wieder im Fenster "Systemeinstellungen" befinden. (Dieses Fenster erreichen Sie jederzeit über Registerkarte: DATEI - INFORMATIONEN - EINSTELLUNGEN - Schaltfläche: SYSTEM)

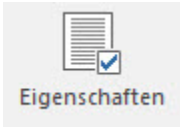


Tipp:

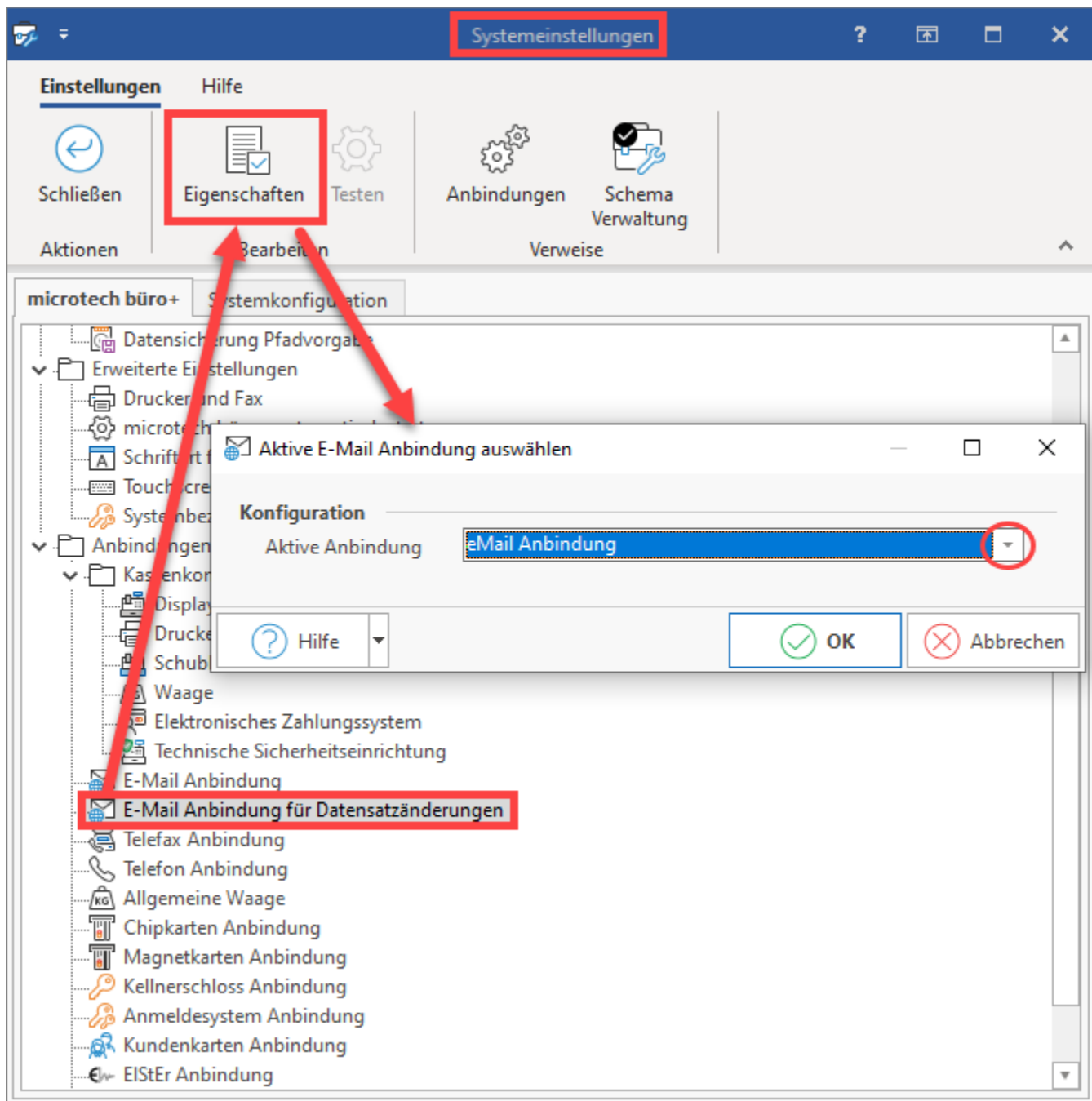
Weitere Information zum Erstellen einer solchen neuen Anbindung erhalten Sie auch im Kapitel: [E-Mail-Anbindung](#). Die Anlage "E-Mail Anbindung für Datensatzänderungen" ist analog zu dieser Beschreibung zu erstellen. Nach der Erstellung, können Sie diese Anbindung dann passend zuordnen.

Neue E-Mail Anbindung zuordnen

Markieren Sie nun unter ANBINDUNGEN - "E-Mail Anbindung für Datensatzänderungen" und weisen Sie über die Schaltfläche: EIGENSCHAFTEN



die gewünschte E-Mail Anbindung zu.



Bestätigen Sie Ihre Eingaben mit OK und schließen Sie das Fenster "Systemeinstellungen".



Beachten Sie:

Der Punkt "E-Mail Anbindung für Datensatzänderungen" steht nur für Benutzer mit der Berechtigungsstruktur **"Supervisor"** zur Verfügung.

Benutzern ohne Supervisor-Berechtigung wird dieser Eintrag nicht angezeigt.

Über die **"Schema Verwaltung"** (Systemeinstellungen) kann der Supervisor die Anbindung für alle teilnehmenden Clients konfigurieren.