

Der Kontenplan für die Bilanz-Taxonomie in microtech büro+

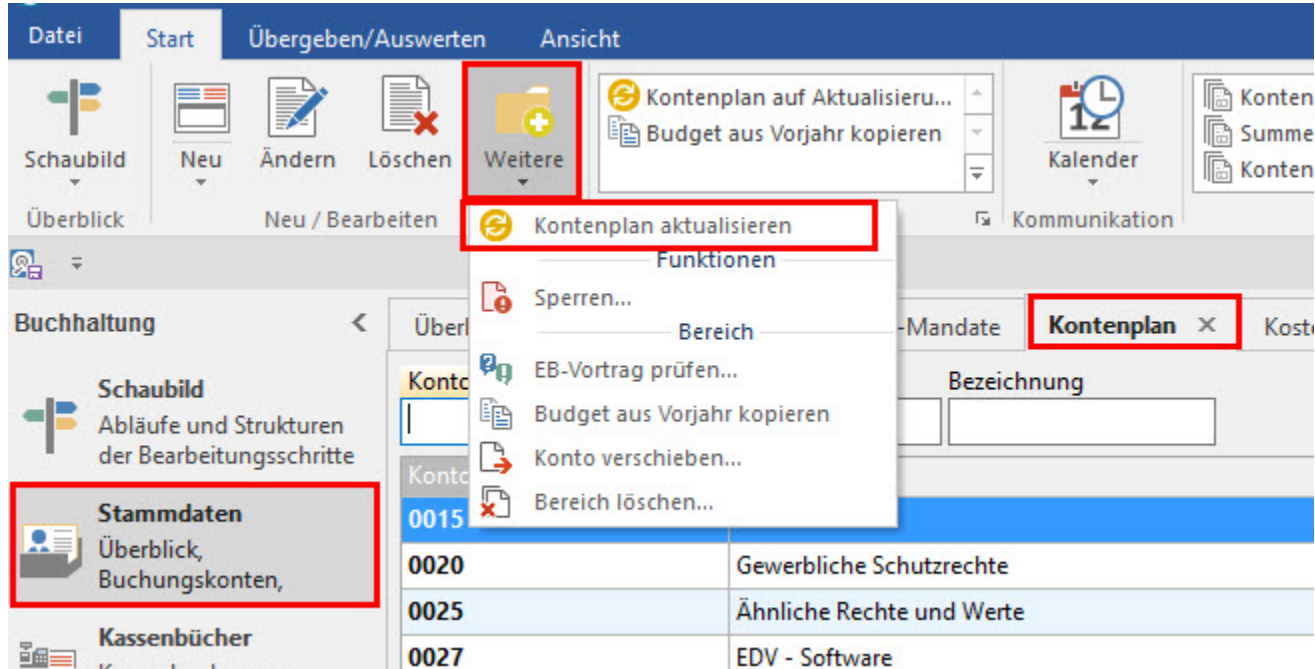
Innerhalb der Software wurden die Kontenpläne SKR03 und SKR04 aufgrund der Bilanz-Taxonomie ergänzt.



Beachten Sie:

Haben Sie Konten gelöscht, werden diese durch das Aktualisieren wieder eingefügt. - Haben Sie z.B. mittels Importen und Exporten den Kontenplan gewechselt (z.B. von SKR04 auf SKR03) dürfen Sie das Aktualisieren NICHT ausführen. In diesem Falle müssen Sie die benötigten Konten manuell anlegen.

Wenn Sie Ihren Kontenplan aktualisieren möchten, wählen Sie unter BUCHHALTUNG - STAMMDATEN - KONTENPLAN - Schaltfläche: WEITERE - den Eintrag: KONTENPLAN AKTUALISIEREN.



Für das Aktualisieren können Sie zwischen folgenden Möglichkeiten wählen:

Nur der Kontenplan


Es wird nur der Bereich STAMMDATEN - KONTENPLAN als auch der Bereich PARAMETER - KONTENPLAN - KONTENGLIEDERUNG abgeglichen.


Nur die Umsatzsteuersätze

Dabei werden nur die Bereiche PARAMETER - SONSTIGE - UMSATZSTEUER und UMSATZSTEUERKATEGORIEN abgeglichen.

Kontenrahmen komplett abgleichen

Es wird sowohl der Bereich STAMMDATEN - KONTENPLAN als auch der Bereich PARAMETER - SONSTIGE - UMSATZSTEUER sowie UMSATZSTEUERKATEGORIE abgeglichen.


 Abfrage... ✕

 **Was soll abgeglichen werden?**

Nur der Kontenplan
→ Klicken Sie hier, wenn nur der Kontenplan (inklusive der Kontengliederungen) abgeglichen werden soll.

Nur die Umsatzsteuersätze
→ Klicken Sie hier, wenn nur die Umsatzsteuersätze abgeglichen werden sollen.

Kontenrahmen komplett abgleichen
→ Klicken Sie hier, wenn sowohl der Kontenplan (inklusive der Kontengliederungen) als auch die Umsatzsteuersätze abgeglichen werden sollen.

 **Abbrechen**

**Beachten Sie:**

- Bestehende Konten und Steuerschlüssel sowie Umsatzsteuerkategorien werden nicht angepasst
- Soll laut Vorgaben ein neuer Steuerschlüssel angelegt werden, ist aber die dafür vorgesehene Nummer durch Sie mit einem anderen Steuersachverhalt bereits belegt worden, wird der Steuerschlüssel unter einer freien Nummer angelegt. Dies wird im Protokoll dokumentiert
- Wurden Konten, welche laut Vorgabekontenrahmen für einen bestimmten Sachverhalt vorgesehen sind, bereits in einem anderen Steuerschlüssel vergeben, erfolgt ebenfalls ein entsprechender Eintrag im Protokoll. Dieser Sachverhalt muss geprüft und manuell angepasst werden

In einem Protokoll werden Ihnen die Änderungen / Ergänzungen angezeigt.

Protokolldatensatz einsehen

Datei | Erfassung

Schließen | Drucken | Export | Einfügen | Ausschneiden | Kopieren | Löschen

Aktionen | Protokoll | Zwischenablage | Basistext

Bezeichnung: Kontenplan "SKR03 Kontenrahmen nach DATEV" auf Aktualisierungen prüfen

Wichtigkeit: Niedrig

Meldungen | Benutzerinformation

Nummer	Art	Information
1	i	Die nachfolgenden Umsatzsteuerkategorien können hinzugefügt werden: • 11 Ausland-EU (EU) so Leistungen
2	i	Die nachfolgenden Umsatzsteuerparameter können aktualisiert bzw. hinzugefügt werden: • 14 EU Umsatzsteuerfrei mit ID-Nr.

Information
 Die nachfolgenden Umsatzsteuerkategorien können hinzugefügt werden:
 • 11 Ausland-EU (EU) so Leistungen

Nach dem Schließen des Protokolls erhalten Sie folgende Abfrage: "Wollen Sie nun die im Protokoll aufgeführten Änderungen übernehmen? Dazu werden Ihre Daten mit den neuen Vorgaben erweitert."

Abfrage...

Wollen Sie nun die im Protokoll aufgeführten Änderungen übernehmen?
 Dazu werden Ihre Daten mit den neuen Vorgaben erweitert.

Ja, neue Vorgaben übernehmen
 → Klicken Sie hier, um Ihre Daten mit den neuen Vorgaben zu erweitern.

Nein

- **JA:** Die neuen Vorgaben werden übernommen und Sie erhalten folgenden Hinweis: "Die Aktualisierung wird erst vollständig gültig, wenn alle Benutzer, die mit dem Server verbunden sind, microtech büro+ beenden und neu starten"
- **NEIN:** Die neuen Vorgaben werden nicht übernommen und das Fenster schließt sich

Weitere Themen

- [Felder im Konto für die Bilanz-Taxonomie](#)