

# Option Stücklisten-Kalkulation (Assistent zum Neuberechnen der Artikelpreise)

Sie können sich im Assistenten zum Neuberechnen der Artikelpreise (STAMMDATEN - ARTIKEL -Schaltfläche: WEITERE - "Artikelpreise neu berechnen ...") auf der ersten Seite auch für die **Option: "Stücklistenkalkulation"** entscheiden.

Neuberechnung von Artikelpreisen

microtech

Art der Berechnung:

Auswahl

☐ Artikel Verkaufspreise

☒ für Artikel neu berechnen

☒ mit Kalkulation

☒ mit Zuschlagskalkulation

☐ für abweichende Artikeldaten mit Kalkulation neu berechnen

☐ für Stücklisten neu berechnen

Zuschlagskalkulation (aus Artikel)

☒ **Stücklisten-Kalkulation**

Hilfe

Zurück


Weiter

Abbrechen

Diese Option bietet sich z. B. an, um EK-Preise und VK-Preise für Stücklisten zu berechnen, wenn diese in großen Mengen produziert werden und die im Einkauf erzielten Preise berücksichtigt werden sollen.

Wählen Sie zunächst zwischen:

- Nur ausgewählte Datensätze (die vor dem Start des Assistenten in der Tabelle ausgewählt wurden)
- Bereich frei angeben



## Wählen Sie einen Bereich aus:

**Bereichsauswahl**

☐ Nur ausgewählte Datensätze  
☒ Bereich frei angeben

**Art des Artikels** nur Stücklisten

**Sortierung** Artikel nach Nummer

**Von**

**Bis**

**Bereichsfilter**

☐ Alle ausgewählten Filter müssen gültig sein

Hilfe

Zurück

Weiter

Abbrechen


### Feld: "Kalkulierte Menge"

Tragen Sie in diesem Feld die Menge ein, auf deren Grundlage die Preise für die Stückliste kalkuliert werden sollen (d. h. z. B. in welcher Stückzahl die Stücklisten produziert werden):

Es werden Ihnen die folgenden Optionen angeboten:

Zunächst erhalten Sie die Filterauswahl der Preise die neu berechnet werden sollen:

- Ek-Preise
- Kalkulationswerte (mit Auswahlfeld: "für Preisgruppe")
- Vk-Preise (mit Auswahlfeld: "für Preisgruppe")



## Wählen Sie die Einstellungen aus:

**Berechnungsgrundlage**

Kalkulierte Menge

☒ Ek-Preise  
☒ Kalkulationswerte  
☒ Vk-Preise

} für Preisgruppe

☒ Stücklisten in Stücklisten neu berechnen  
☐ Neuen Stücklisten Gesamt-Vk-Preis als Standard-Vk-Preis setzen  
☐ Kalkulation mit übernehmen

Hilfe

Zurück

Weiter

Abbrechen

### Option "Neuen Stücklisten gesamt VK-Preis als Standard VK-Preis setzen"

☒ Neuen Stücklisten Gesamt-Vk-Preis als Standard-Vk-Preis setzen  
☒ Kalkulation mit übernehmen

Sie erreichen damit, dass nach der Kalkulation der neue Gesamt-VK-Preis auch im Register: "VK-Preis" des Artikels hinterlegt wird.


Setzen Sie zusätzlich die Option "Kalkulation mit übernehmen", um die Kalkulation des VK-Preises ebenfalls anzupassen.

Info:

[Weitere Informationen:](#)

- [Neuen Stücklisten Gesamt-VK als Standard VK setzen](#)

Legen Sie im Anschluss fest, in welcher Form **Mengenrabatte** und **Sonderpreise** bei der **Preisermittlung** für den Bereich der **Rohrlös Ek-Preise** und **Kalkulations Ek-Preise** beachtet werden sollen:



## Wählen Sie die Vorgaben für die Ek-Preise:

### für die Roherlös Ek-Preise

☒ Kein Mengenrabatt (akt. Ek-Preis verwenden)

☐ Mengenrabatt pro Position beachten

☐ Mengenrabatt für alle gleichen Artikel einer Stückliste beachten

☐ Mengenrabatt auch für Artikel von enthaltenen Stücklisten beachten

☐ Sonderpreis beachten zum

### für die Kalkulations Ek-Preise


☒ Kein Mengenrabatt (akt. Ek-Preis verwenden)


☐ Mengenrabatt pro Position beachten


☐ Mengenrabatt für alle gleichen Artikel einer Stückliste beachten


☐ Mengenrabatt auch für Artikel von enthaltenen Stücklisten beachten

☐ Sonderpreis beachten zum


 Hilfe ▼

 Zurück

 Weiter

 Abbrechen

Die Bestätigung mit Schaltfläche: WEITER führt zur letzten Auswahlmaske, die nun die **Verkaufspreise** betrifft.



## Wählen Sie die Vorgaben für die Vk-Preise:

**für die Vk-Preise**

- ☒ Kein Mengenrabatt (akt. Vk-Preis verwenden)
- ☐ Mengenrabatt pro Position beachten
- ☐ Mengenrabatt für alle gleichen Artikel einer Stückliste beachten
- ☐ Mengenrabatt auch für Artikel von enthaltenen Stücklisten beachten
- ☐ Sonderpreis beachten zum

Hilfe

Zurück

Weiter

Abbrechen

Bestätigen Sie auch diese Maske nach getroffener Auswahl, erhalten Sie eine Zusammenfassung, deren Bestätigung mit der Schaltfläche: **FERTIGSTELLEN** die Stücklistenpreise neu ermittelt.



Die berechneten Preise werden in die Artikelstammdaten eingetragen und auch dann berücksichtigt, wenn die Stückliste in einer kleineren Stückzahl verwendet wird als im Assistenten zu Grunde gelegt wurde.

Daher bietet es sich an, den [Bereich einzuschränken](#) auf die tatsächlich benötigten Stücklisten.