

Parameter (Anlagen)

Über die Schaltfläche: PARAMETER - ANLAGEN - PARAMETER können folgende Einstellungen vorgenommen werden:

Parameter für AfA-Buchungen (gilt nicht für geringwertige Wirtschaftsgüter (GWG) und den Anlagenpool)

Hier wird ausgewählt, in welcher zeitlichen Abfolge die AfA-Buchungen bereitgestellt werden. Sie können wählen zwischen:

- jährliche AfA-Buchung
- halbjährlicher AfA-Buchung
- vierteljährlicher AfA-Buchung
- monatliche AfA-Buchung

Für die unterjährigen AfA-Buchungen steht jeweils zusätzlich die **Option: "Jahres-AfA bei manueller AfA nicht anpassen"** zur Verfügung. Dadurch kann bei unterjähriger Abschreibung die Anpassung deaktiviert werden und der vom Programm ursprünglich ermittelte Wert als Jahres-AfA bleibt auch bei manueller Änderung eines einzelnen AfA-Betrages erhalten. Diese Option gilt immer nur für den aktivierten Zeitraum. Das heißt: Wechselt man z.B. von halbjährlicher auf vierteljährliche Abschreibung und hatte diese Option aktiviert, so wird die Option bei halbjährlicher Abschreibung deaktiviert und bei der vierteljährlichen Abschreibung muss die Option neu aktiviert werden. Durch Aktivierung dieser Option in den Parametern werden grundsätzlich alle Anlagengüter mit diesem Kennzeichen versehen.

Im Eingabe-Formular (BUCHHALTUNG - STAMMDATEN - ANLAGEN) gibt es aus diesem Grund im Register: "Verlauf" (Achtung: nicht bei GWG oder Anlagen-Pool!) die Möglichkeit, das Kennzeichen: "Jahres-AfA bei manueller AfA nicht anpassen" für jedes einzelne Anlagengut zu deaktivieren bzw. wenn die Option in den Parametern nicht gesetzt ist, sie für einzelne Anlagengüter zu aktivieren.

Im Register: "Verlauf" der Anlagen-Stammdaten werden die entsprechenden Zeiträume und Abschreibungen angezeigt.



Hinweis

Die Auswahl einer unterjährigen Buchung der Abschreibung besitzt für die Sofortabschreibung von "Geringwertigen Wirtschaftsgütern" sowie den Anlagenpool keine Gültigkeit. Für jedes GWG sowie für den Sammelposten "Anlagenpool" wird je ein Buchungssatz zur Verfügung gestellt, der nur in Periode 12 (bzw. der letzten Buchungsperiode des Wirtschaftsjahres) in den Geschäftsvorfällen eingelesen werden kann.

Vorgaben für die Buchungssatzerstellung

Anlagen: Parameter editieren

12 Parameter für die AfA-Buchungen
(gilt nicht für geringwertige Wirtschaftsgüter [GWG] und Anlagenpool)

- ☒ jährliche AfA-Buchung
 - ☐ Jahres-AfA bei manueller AfA nicht anpassen
- ☐ halbjährliche AfA-Buchung
 - ☐ Jahres-AfA bei manueller AfA nicht anpassen
- ☒ vierteljährliche AfA-Buchung
 - ☐ Jahres-AfA bei manueller AfA nicht anpassen
- ☐ monatliche AfA-Buchung
 - ☐ Jahres-AfA bei manueller AfA nicht anpassen

Vorgaben für die Buchungssatzerstellung

- ☒ Buchvorgabe für die Anlagenbuchhaltung
 - Buch für die Anlagenbuchungen (Anlagen)
 - Layout für Buchungstext (Abschreibungen Anl.-Nr.: «AnlNr», Inv.-Nr.: «InvNr» («Bez»))
- ☐ Sammelbuchung pro Anlagenkonto erstellen
 - Layout für Buchungstext bei Sammelbuchung (Abschreibungen Anlagenkonto: «KtoAV»)
- Layout für Buchungstext bei Sonderabschreibung (Sonderabschreibungen Anl.-Nr.: «AnlNr», Inv.-Nr.: «InvNr» («Bez»))
- Layout für Buchungstext bei Investitionsabzug (Investitionsabzug Anl.-Nr.: «AnlNr», Inv.-Nr.: «InvNr» («Bez»))

Buchungskonten

- Anlagengut**
 - Abschreibungskonto Anlagengut (4830 Abschreibungen auf Sachanlagen)
- Geringwertige Wirtschaftsgüter**
 - Bestandskonto Geringwertige Wirtschaftsgüter (0480 Geringwertige Wirtschaftsgüter)
 - Abschreibungskonto Geringwertige Wirtschaftsgüter (Sofortabschreibung) (4855 Sofortabschreibung - geringwertige)

Buchvorgabe für die Anlagenbuchhaltung

Durch Aktivierung des Kennzeichens kann das Buch gewählt werden, in welches die Buchungssätze aus dem Anlagen-Bereich eingelesen werden sollen. Ist das Kennzeichen nicht aktiviert, werden die Buchungen in jenes Buch übernommen, in welchem man sich zum Zeitpunkt des Einlesens befindet.

Layout für Buchungstext

Hier kann das Vorgabelayout angepasst oder komplett geändert werden.

Wenn die Vorgabe (Abschreibungen Anl.-Nr.: «AnlNr», Inv.-Nr.: «InvNr» («Bez»)) wiederhergestellt werden soll, genügt eine leere Eingabe und Speichern.

Sammelbuchung pro Anlagenkonto erstellen


Ist diese Option aktiviert, so erfolgt die Bereitstellung der Buchungssätze aus der Anlagenbuchhaltung nicht mehr pro Anlagensatz sondern kumuliert pro Anlagenkonto. Dabei können pro Anlagenkonto auch mehrere Buchungssätze erstellt werden, wenn es z.B. unterschiedliche AfA-Konten bzw. Kostenstellen gibt.


Mit aktivierter Checkbox wird auch das Layout für die Sammelbuchung freigegeben. Das Layout ist anpassbar. Wenn die Vorgabe (Abschreibungen Anlagenkonto: «KtoAV») wiederhergestellt werden soll, genügt eine leere Eingabe und Speichern.


Buchungskonten

Anlagen: Parameter editieren

☐ Jahres-AfA bei manueller AfA nicht anpassen
☐ vierteljährliche AfA-Buchung
☐ Jahres-AfA bei manueller AfA nicht anpassen
☐ monatliche AfA-Buchung
☐ Jahres-AfA bei manueller AfA nicht anpassen

 **Vorgaben für die Buchungssatzerstellung**
☒ Buchvorgabe für die Anlagenbuchhaltung
 Buch für die Anlagenbuchungen (Anlagen)
 Layout für Buchungstext (Abschreibungen Anl.-Nr.: «AnlNr», Inv.-Nr.: «InvNr» («Bez»))
☒ Sammelbuchung pro Anlagenkonto erstellen
 Layout für Buchungstext bei Sammelbuchung (Abschreibungen Anlagenkonto: «KtoAV»)
 Layout für Buchungstext bei Sonderabschreibung (Sonderabschreibungen Anl.-Nr.: «AnlNr», Inv.-Nr.: «InvNr» («Bez»))
 Layout für Buchungstext bei Investitionsabzug (Investitionsabzug Anl.-Nr.: «AnlNr», Inv.-Nr.: «InvNr» («Bez»))

 **Buchungskonten**
Anlagengut
 Abschreibungskonto Anlagengut (4830 Abschreibungen auf Sachanlagen)
Geringwertige Wirtschaftsgüter
 Bestandskonto Geringwertige Wirtschaftsgüter (0480 Geringwertige Wirtschaftsgüter)
 Abschreibungskonto Geringwertige Wirtschaftsgüter (Sofortabschreibung) (4855 Sofortabschreibung - geringwertige WG)

 **Buchungsoptionen**
☒ Verknüpfung zwischen Anlagenstamm und Geschäftsvorfällen
 ☒ Bei Buchungserfassung Anlagengut anlegen
 ☒ Bei Anlage eines Anlagengutes Buchungssatz erstellen
 ☒ Bei Änderung der Anschaffungskosten oder des Anlagenkontos Buchungssatz erstellen
 ☒ Bei Zu- und Abgängen Buchungssatz erstellen
☒ Entfernen des Buchungskennzeichens beim Löschen des Buchungssatzes

Die hier hinterlegten Konten werden bei der Erfassung der Anlagen-Stammdaten (BUCHHALTUNG - STAMMDATEN - ANLAGEN -Schaltfläche: NEU) als Vorschlagswerte im Bereich der Buchungsvorgaben eingetragen, können allerdings beliebig abgeändert werden.

Buchungsoptionen

Anlagen: Parameter editieren

Layout für Buchungstext bei Sonderabschreibung (Sonderabschreibungen Anl.-Nr.: «AnlNr», Inv.-Nr.:

Layout für Buchungstext bei Investitionsabzug (Investitionsabzug Anl.-Nr.: «AnlNr», Inv.-Nr.: «InvNr»

Buchungskonten

Anlagengut

Abschreibungskonto Anlagengut (4830 Abschreibungen auf Sachanlagen)

Geringwertige Wirtschaftsgüter

Bestandskonto Geringwertige Wirtschaftsgüter (0480 Geringwertige Wirtschaftsgüter)

Abschreibungskonto Geringwertige Wirtschaftsgüter (Sofortabschreibung) (4855 Sofortabschreibu

Buchungsoptionen

- ☒ Verknüpfung zwischen Anlagenstamm und Geschäftsvorfällen
 - ☒ Bei Buchungserfassung Anlagengut anlegen
 - ☒ Buchungstext als Bezeichnung des Anlageguts verwenden
 - ☒ Bei Anlage eines Anlagengutes Buchungssatz erstellen
 - ☒ Bei Änderung der Anschaffungskosten oder des Anlagenkontos Buchungssatz erstellen
 - ☒ Bei Zu- und Abgängen Buchungssatz erstellen
- ☒ Entfernen des Buchungskennzeichens beim Löschen des Buchungssatzes

Hier können Sie festlegen, ob eine direkte Verbindung zwischen Anlagenstamm und Geschäftsvorfällen bestehen soll und inwieweit dadurch automatisch Buchungssätze erstellt werden. Wird das Kennzeichen: **"Verknüpfung zwischen Anlagenstamm und Geschäftsvorfällen"** aktiviert, stehen folgende Optionen zur Verfügung:

- Bei Buchungserfassung Anlagengut anlegen (mit dem Kennzeichen: "[Buchungstext als Bezeichnung des Anlageguts verwenden](#)")
- Bei Anlage eines Anlagengutes Buchungssatz erstellen
- Bei Änderung der Anschaffungskosten oder des Anlagenkontos Buchungssatz erstellen
- Bei Zu- und Abgängen Buchungssatz erstellen

Zusätzlich kann das Kennzeichen: **"Entfernen des Buchungskennzeichens beim Löschen des Buchungssatzes"** gewählt werden.