


FiBu-Modul

DATEV-Export aus FiBu

Wurde für den Export das Modul "FiBu" gewählt, können nachfolgende Einstellungen getroffen werden.

Erzeugen der DATEV-Exportdatei




Wählen Sie die Art der zu exportierenden Daten aus:


Art der Daten


☒ Buchungsstapel
☐ Debitoren/Kreditoren
☐ Kontenbeschriftungen
☐ Zahlungsbedingungen


Buchungsstapel

☒ Buchungsstapel aktuell
☐ Buchungsstapel aus Archiv

 Hilfe

 Zurück

 Weiter

 Abbrechen

"Buchungsstapel" in Kombination mit "Buchungsstapel aktuell"

Es werden die im Hauptbuch der Geschäftsvorfälle erfassten Buchungssätze berücksichtigt.

Beachten Sie: Die in den Nebenbüchern erfassten Buchungen werden nicht berücksichtigt!

**Beachten Sie:**

Wird über Registerkarte: ÜBERGEBEN/AUSWERTEN - Schaltfläche: DATEV-EXPORT ein Export von Buchungen durchgeführt, die nicht aus den Archiv Buchungen exportiert werden, so erscheint eine Meldung, dass diese Buchungen kein Festschreibungskennzeichen erhalten und somit als unverarbeitet gelten.

**"Buchungsstapel" in Kombination mit "Buchungsstapel aus Archiv"**

Es werden die Buchungen aus dem Bereich "Geschäftsvorfälle - Archiv Buchungen" berücksichtigt.

Bitte beachten Sie: Beim Export des Archivs wird der Zeitraum über das Belegdatum gebildet.

Debitoren / Kreditoren

Es werden die Daten aus den STAMMDATEN - ADRESSEN übertragen.

Kontenbeschriftungen

Wird diese Option aktiviert, kann im nächsten Fenster gewählt werden, für welche Konten die Kontenbeschriftungen (Debitoren-, Kreditoren-, Sachkonten) übertragen werden sollen.

Zahlungsbedingungen



Wählen Sie die Art der zu exportierenden Daten aus:

Art der Daten

- ☐ Buchungsstapel
- ☐ Debitoren/Kreditoren
- ☐ Kontenbeschriftungen
- ☒ Zahlungsbedingungen

Buchungsstapel

- ☒ Buchungsstapel aktuell
- ☐ Buchungsstapel aus Archiv

? Hilfe

← Zurück

→ Weiter

⊗ Abbrechen

Für die Zahlungsbedingungen ist zu beachten, dass über Schaltfläche: PARAMETER - ADRESSEN - ZAHLUNGSBEDINGUNGEN ein zusätzliches DATEV Schlüsselfeld für die jeweilige Zahlungsbedingung angeboten wird, in dem der Schlüssel von DATEV hinterlegt werden muss. Beim DATEV Export wird, sofern eine in den Parametern hinterlegte Zahlungsbedingung in der Adresse steht, das DATEV Schlüsselfeld geprüft. Ist dieser Feldwert im Bereich von "10" bis "97", so wird dieser Wert im Feld 123 (lt. DATEV Spezifikation) mit exportiert.

Weitere Themen

- [Eingrenzung der Kontenarten](#)
- [DATEV-Vorlaufdaten, Ausgabepfad, Weitere Optionen und Zusammenfassung](#)
- [EU Meldung drucken / übertragen \(ZM-Meldung\)](#)