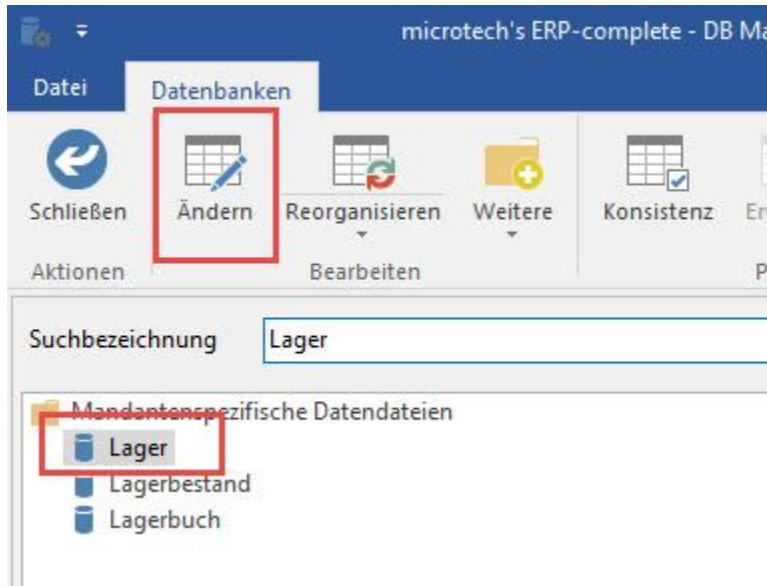


# Eigene Sortierungen für Detailansicht "Lager"

XL




Für die Detail-Ansicht LAGER können eigene Sortierungen definiert werden (z.B. nach Lagermenge). Hierzu begeben Sie sich über Registerkarte: DATEI - INFORMATIONEN - EINSTELLUNGEN - DBMANAGER in die Datenbank LAGER. Zum Ändern der Struktur betätigen Sie die Schaltfläche: ÄNDERN.



Im Register: "**Sortierungen**" legen Sie eine Sortierung an. Unter Feldname 1 wählen Sie Artikelnummer und unter Feldname 2 die von Ihnen gewünschte Sortierung z.B. Menge. Um die Sortierung auch für die Detailansichten zur Verfügung zu stellen, aktivieren Sie das Kennzeichen "Diese Sortierung in Details mit Sortierungsunterstützung bereitstellen".

Sortierung für Lager neu erfassen

**Datei** **Erfassung**

 Speichern & schließen
  Verwerfen
  Zurücksetzen

Aktionen

Name  ☒ Für Sortierung einen Index erzeugen


Bezeichnung

**Sortierung** Optionen

**Indexfelder / Sortierungsfelder**

Feldname 1	Artikelnummer [ArtNr]	▼
Feldname 2	Menge [Mge]	▼
Feldname 3	(Nicht angegeben)	▼
Feldname 4	(Nicht angegeben)	▼
Feldname 5	(Nicht angegeben)	▼

**Sortierungsfilter** (nur Datensätze in diese Sortierung aufnehmen, die diesem Filter entsprechen)



**Kennzeichen**

- ☐ Feldwert der Indexfelder muss eindeutig sein
- ☐ Nur Datensätze mit gefüllten Indexfeldern in Index aufnehmen
- ☒ Diese Sortierung in Details mit Sortierungsunterstützung bereitstellen
- ☐ Sortierung soll numerisch erfolgen (für alle Indexfelder)

Dann können Sie z.B. nach der Anlage im Vorgang in der Detailansicht die Sortierung auf Verknüpfung nach ihrer Namensvergabe in der Selektion (z.B. Artikelnummer nach Menge) auswählen.

Sie können direkt in der Selektionssortierung im DB-Manager einen Filter setzen:

Sortierung für Lager neu erfassen

Datei Erfassung

Speichern & schließen Verwerfen Zurücksetzen

Aktionen

Name Sel1 ☒ Für Sortierung einen Index erzeugen

Bezeichnung Artikelnummer-Lagermenge

Sortierung Optionen

Indexfelder / Sortierungsfelder

Feldname 1	Artikelnummer [ArtNr]	▼
Feldname 2	Menge [Mge]	▼
Feldname 3	(Nicht angegeben)	▼
Feldname 4	(Nicht angegeben)	▼
Feldname 5	(Nicht angegeben)	▼

Sortierungsfiler (nur Datensätze in diese Sortierung aufnehmen, die diesem Filter entsprechen)

«Mge» > 10

Kennzeichen ☐ Feldwert der Indexfelder muss eindeutig sein

Oder Sie setzen einen Anzeigefilter in der Tabellenansicht der Detail-Ansicht.

