

Import aus Archiv Zahlungsverkehr

Mit Hilfe des Importassistenten können Datensätze aus dem Archiv Zahlungsverkehr importiert werden.

Wählen Sie die Einstellungen:

Zahlungsverkehrsdaten einlesen

- ☐ von pain-/camt-Formate (XML-Dateien)
- ☐ von DTA-Datei
- ☒ aus Archiv Zahlungsverkehr
- ☐ durch Import aus Datei
- ☐ von BESR-Datei / XML-Datei (Schweiz)
- ☐ durch Import über LetsTrade
- ☐ aus Kontoauszüge



Optionen

☐ Nach Import Zuweisungsassistent aufrufen


Um ausschließlich die Datensätze eines bestimmten XML-/Laufes zu importieren, kann im **Feld: "Import-Lauf"** die Laufnummer der betreffenden Datei angegeben werden.



Wählen Sie die Vorgaben:

Zeitbereich für Historydatum

von  bis 

Hausbank & Import-Laufnummer

Hausbank 

Import-Lauf  

Beachte folgende Zahlarten

- ☒ alle Überweisung - SEPA (Ausgang)
- ☒ alle Überweisung - XML (Ausgang, pain-Format)
- ☒ alle Lastschrift - SEPA (Eingang)
- ☒ alle Lastschrift - XML (Eingang, pain-Format)
- ☐ alle Überweisung - Ausland (Eingang, nicht SEPA)

Optionen

☐ Nur Belegnummern des Zahlungsverkehrsdatensatz beachten

Buchungsdatum für die Daten

Datum 