



Datenserver suchen


Die Schaltfläche: "Daten-Server suchen" bewirkt die erneute Suche nach vorhandenen Datenservern.


microtech büro+ Programmeinrichtung




Wählen Sie den Daten-Server:



MdServer auf localhost
(TCP / IP)


Daten-Server suchen


Daten-Server
Anbindung



Daten-Server
hinzufügen


Information





Sollte diese Liste leer sein, so prüfen Sie ob der Daten-Server gestartet wurde und lassen Sie danach nochmals nach dem Daten-Server suchen.


Über DATEN-SERVER ANBINDUNG können Sie erweiterte Einstellungen zur Serveranbindung vornehmen.

 Hilfe

 Wartungs-assistent

 Zurück

 Weiter

 Abbrechen

Die Änderungen der Serveranbindung nehmen Sie: Unter DATEI - ÖFFNEN - Schaltfläche: PLUS- SERVERANBINDUNG vor.

